

Gebruikershandleiding

Versleuteld en stressvrij met **Cryptshare.express**.
Leidraad voor gebruiksgemak.



Secure email



Secure File Transfer



Compliance



Integrations and Automation

Handleiding over het gebruik van Cryptshare.express

Veilig e-mailberichten en bestanden versturen

Tijdens uw dagelijkse werkzaamheden veilig verzenden van vertrouwelijke informatie en grote bestanden is eenvoudiger dan ooit tevoren. U kunt meteen beginnen met het beveiligen van gevoelige informatie, Met minder IT-vereisten en meer gebruiksgemak. Nu direct, al wat u nodig heeft is een e-mailadres en een browser.

Meer dan 18 jaar ervaring in e-mailbeveiliging en het verzenden van grote bestanden teruggebracht tot enkele eenvoudige stappen. Daarom willen we u laten zien hoe u zo eenvoudig mogelijk aan de slag kunt gaan met Cryptshare.express. We zullen de volgende processen behandelen:

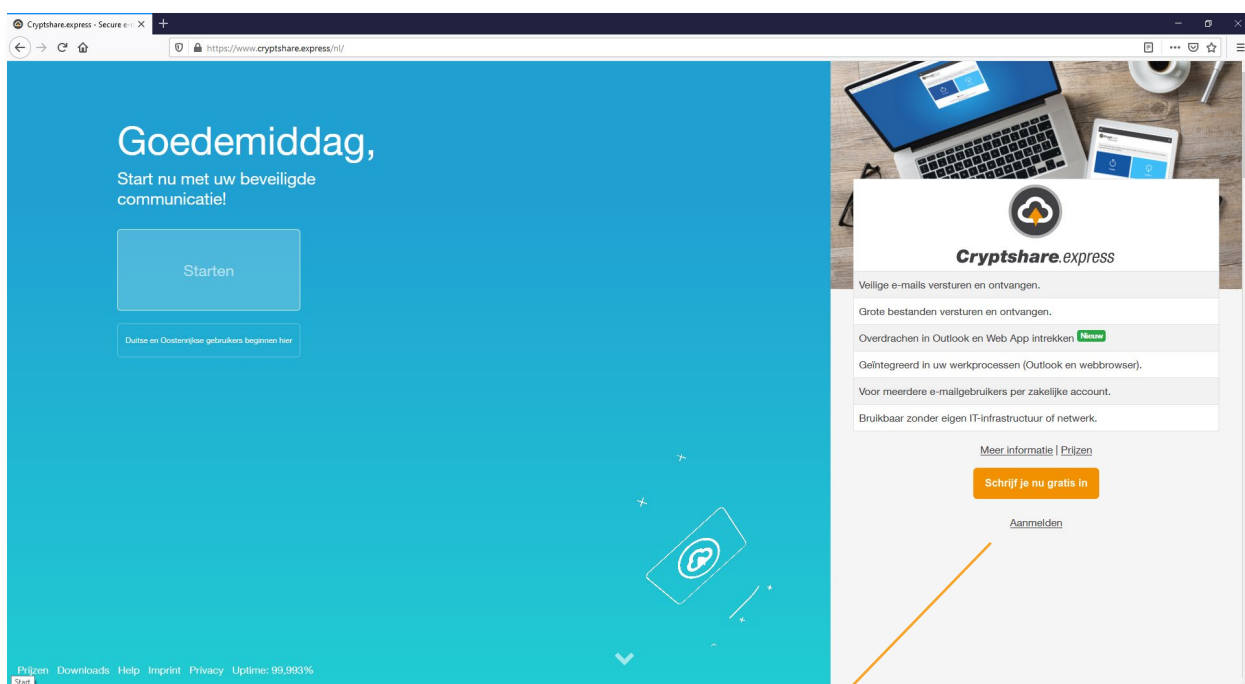
1. Inschrijving van een Zakelijke account
2. Voeg de eerste gebruiker toe
3. Web App
 - a. Verzenden
 - b. Ontvangen
4. De Outlook Add-in installeren
5. Een browserintegratie installeren
6. Meer gebruikers toevoegen
7. Hulp krijgen

Inschrijving van een Zakelijke account

De stappen voor het veilig uitwisselen van informatie worden in de schermen uitgelegd.

Gebruik een browser naar keuze om toegang te krijgen tot de Cryptshare.express startpagina op www.cryptshare.express.

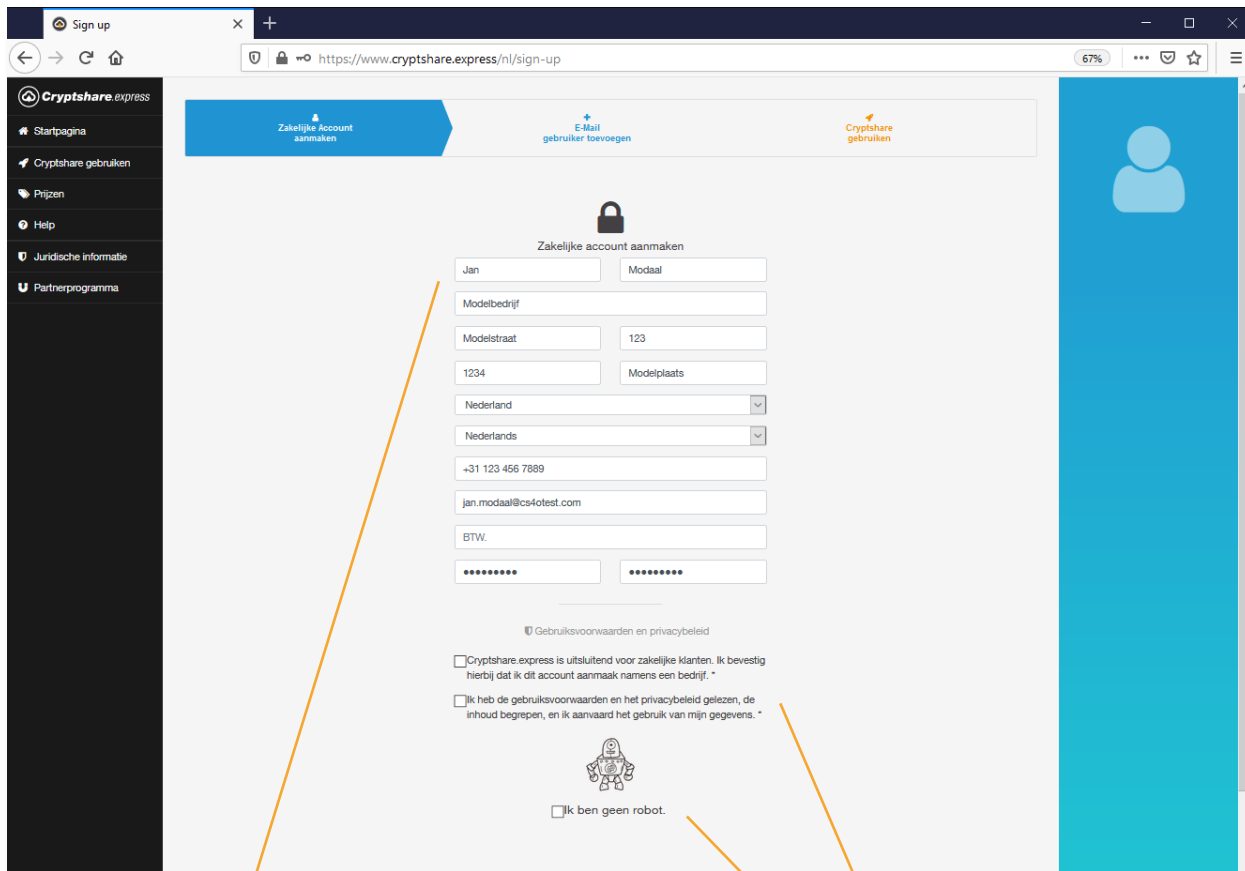
U ziet de volgende startpagina:



Stap 1

Klik op "Inschrijven"

Het inschrijfformulier wordt geopend:



Sign up

https://www.cryptshare.express/nl/sign-up

67%

Cryptshare.express

- Startpagina
- Cryptshare gebruiken
- Prijzen
- Help
- Juridische informatie
- Partnerprogramma

Zakelijke account aanmaken

E-Mail gebruiker toevoegen

Cryptshare gebruiken

Zakelijke account aanmaken

Jan Modaal

Modelbedrijf

Modelstraat 123

1234 Modelplaats

Nederland

Nederlands

+31 123 456 7889


jan.modaal@cs4otest.com

BTW.

☐ Gebruiksvoorwaarden en privacybeleid

☐ Cryptshare.express is uitsluitend voor zakelijke klanten. Ik bevestig hierbij dat ik dit account aanmaak namens een bedrijf. *

☐ Ik heb de gebruiksvoorwaarden en het privacybeleid gelezen, de inhoud begrepen, en ik aanvaard het gebruik van mijn gegevens. *



☐ Ik ben geen robot.

Stap 2

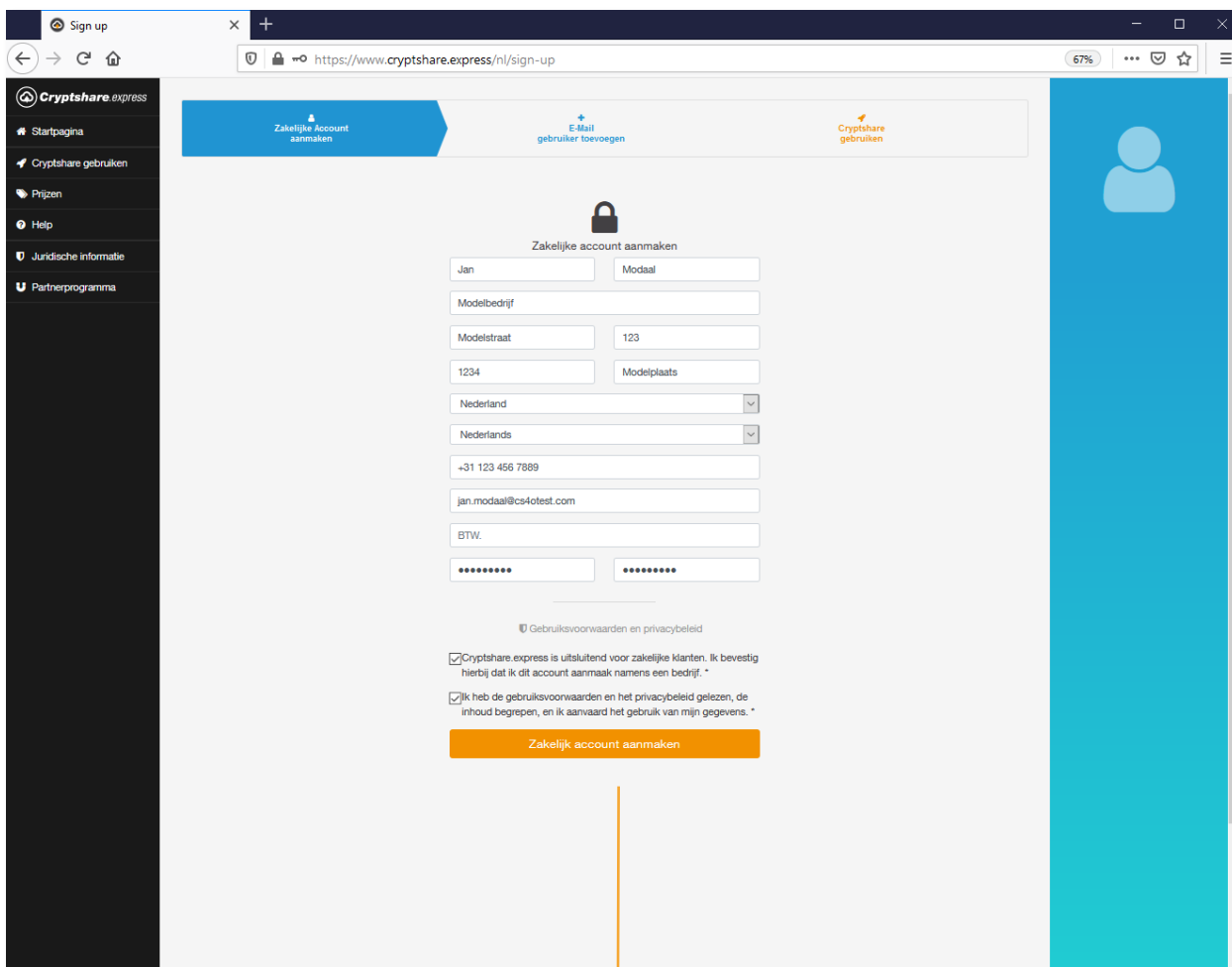
Vul alle verplichte velden in

Stap 3

Bevestig de gebruiksvoorwaarden en het privacybeleid

Controleer dan "Ik ben geen robot"

Nadat u heeft bevestigd dat u geen robot bent, verschijnt de knop "Zakelijk account aanmaken" onder het formulier:

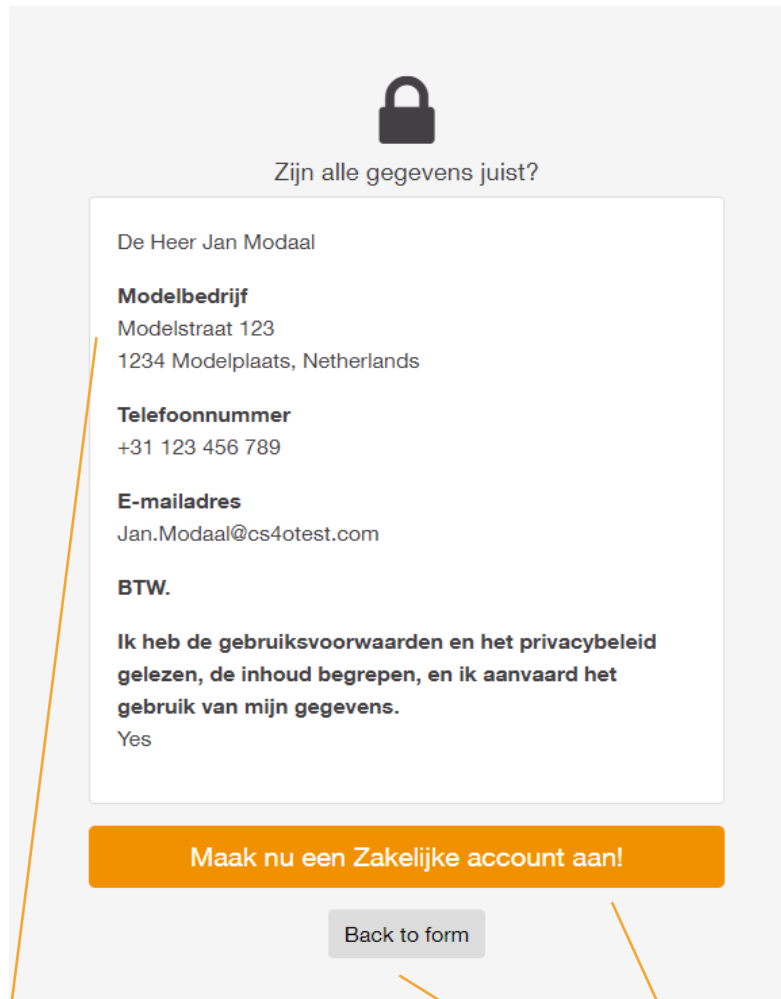



The screenshot shows the 'Sign up' page on the Cryptshare.express website. The browser address bar shows 'https://www.cryptshare.express/nl/sign-up'. The page has a dark sidebar on the left with links: 'Startpagina', 'Cryptshare gebruiken', 'Prijzen', 'Help', 'Juridische informatie', and 'Partnerprogramma'. The main content area has a light gray background. At the top, there are three buttons: 'Zakelijk account aanmaken' (highlighted in blue), 'E-mail gebruiker toevoegen', and 'Cryptshare gebruiken'. Below these is a form titled 'Zakelijke account aanmaken' with a lock icon. The form fields include: 'Jan' and 'Modaal' (first and last name), 'Modelbedrijf', 'Modelstraat' and '123' (street address), '1234' and 'Modelplaats' (postal code and location), a country dropdown set to 'Nederland', a language dropdown set to 'Nederlands', a phone number '+31 123 456 7889', an email 'jan.modaal@cs4otest.com', a 'BTW.' field, and two password fields. Below the form are two checkboxes: 'Cryptshare.express is uitsluitend voor zakelijke klanten. Ik bevestig hierbij dat ik dit account aanmaak namens een bedrijf. *' and 'Ik heb de gebruiksvoorwaarden en het privacybeleid gelezen, de inhoud begrepen, en ik aanvaard het gebruik van mijn gegevens. *'. At the bottom of the form is an orange button labeled 'Zakelijk account aanmaken'. A vertical orange line extends from this button down to a callout box.

Stap 4

Klik op
„Zakelijk account aanmaken”

U heeft nu de mogelijkheid om de gegevens in uw bedrijfsaccount opnieuw te controleren:




Zijn alle gegevens juist?

De Heer Jan Modaal

Modelbedrijf
Modelstraat 123
1234 Modelplaats, Netherlands

Telefoonnummer
+31 123 456 789

E-mailadres
Jan.Modaal@cs4otest.com

BTW.

Ik heb de gebruiksvoorwaarden en het privacybeleid gelezen, de inhoud begrepen, en ik aanvaard het gebruik van mijn gegevens.
Yes

Maak nu een Zakelijke account aan!

Back to form

Stap 5

Controleer uw gegevens

Stap 6

Klik op "Maak nu een Zakelijke account aan!"

OF

Klik op "Back to form" en ga verder met [stap 2](#)

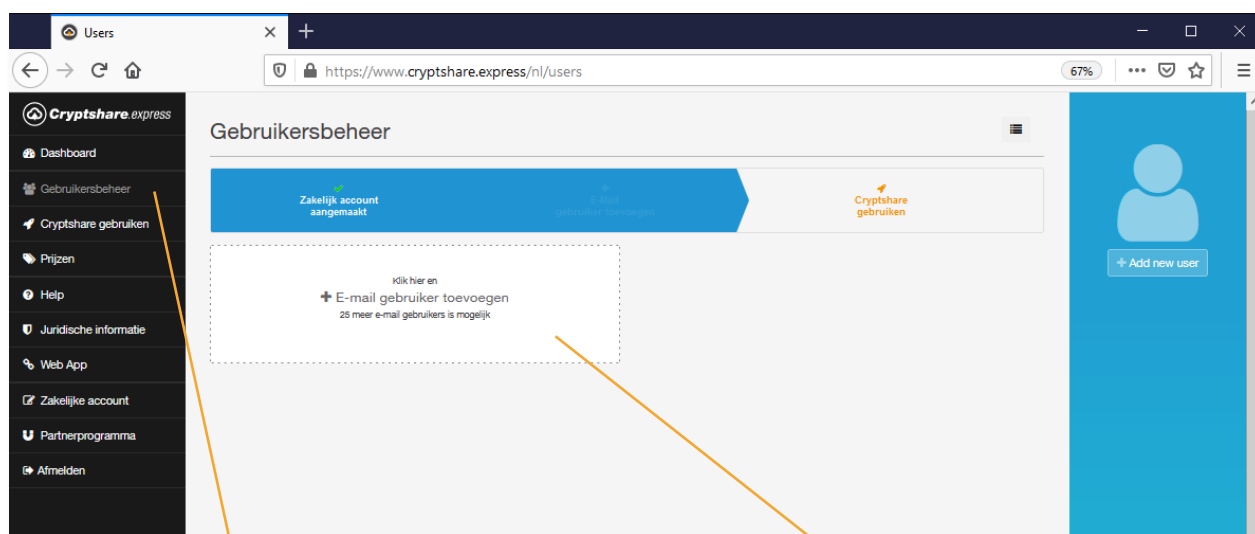
Voeg de eerste gebruiker toe

Gelukkige verjaardag! U heeft met succes uw Business Account aangemaakt. Nu is het tijd om je eerste gebruiker aan te maken zodat je meteen aan de slag kunt met Cryptshare.express.

U wordt automatisch doorgestuurd naar het bestelformulier. De gegevens van uw bedrijfsaccount worden u voorgesteld als gegevens voor uw eerste gebruiker. U kunt ze natuurlijk veranderen: ga verder met [stap 1](#).

Tussenstap:

Als u in de tussentijd per ongeluk bent uitgelogd of uw browser hebt afgesloten, kunt u toegang krijgen tot het bestelformulier door in te loggen op uw Zakelijke account op <https://www.cryptshare.express/nl/sign-in>, naar "Gebruikersbeheer" te gaan en vervolgens op "E-mail gebruiker toevoegen" te klikken:



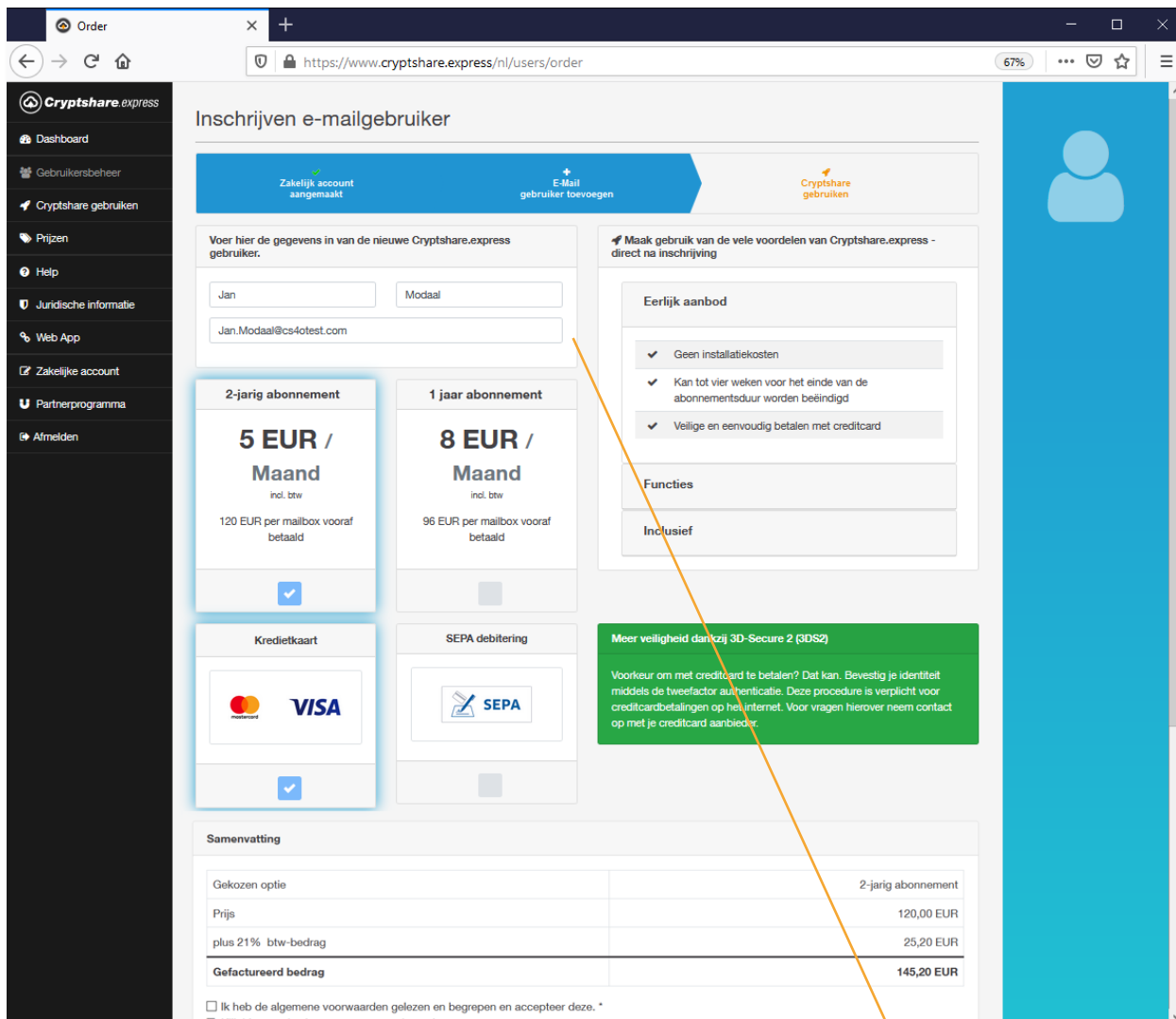
Tussenstap 1

Klik op „Gebruikersbeheer“

Tussenstap 2

Klik op
„E-mail gebruiker toevoegen“

Hier ziet u het bestelformulier voor uw eerste gebruiker:



Inschrijven e-mailgebruiker

Zakelijk account aangemaakt | E-Mail gebruiker toevoegen | Cryptshare gebruiken

Voer hier de gegevens in van de nieuwe Cryptshare.express gebruiker.

Jan | Modaal

Jan.Modaal@cs40test.com

2-jarig abonnement

5 EUR / Maand
incl. btw
120 EUR per mailbox vooraf betaald

1 jaar abonnement

8 EUR / Maand
incl. btw
96 EUR per mailbox vooraf betaald

Kredietkaart

SEPA debitering

Eerlijk aanbod

- ✓ Geen installatiekosten
- ✓ Kan tot vier weken voor het einde van de abonnementsduur worden beëindigd
- ✓ Veilige en eenvoudig betalen met creditcard

Functies

Inclusief

Meer veiligheid dankzij 3D-Secure 2 (3DS2)

Voorkeur om met creditcard te betalen? Dat kan. Bevestig je identiteit middels de tweefactor authenticatie. Deze procedure is verplicht voor creditcardbetalingen op het internet. Voor vragen hierover neem contact op met je creditcard aanbieder.

Samenvatting

Gekozen optie	2-jarig abonnement
Prijs	120,00 EUR
plus 21% btw-bedrag	25,20 EUR
Gefactureerd bedrag	145,20 EUR

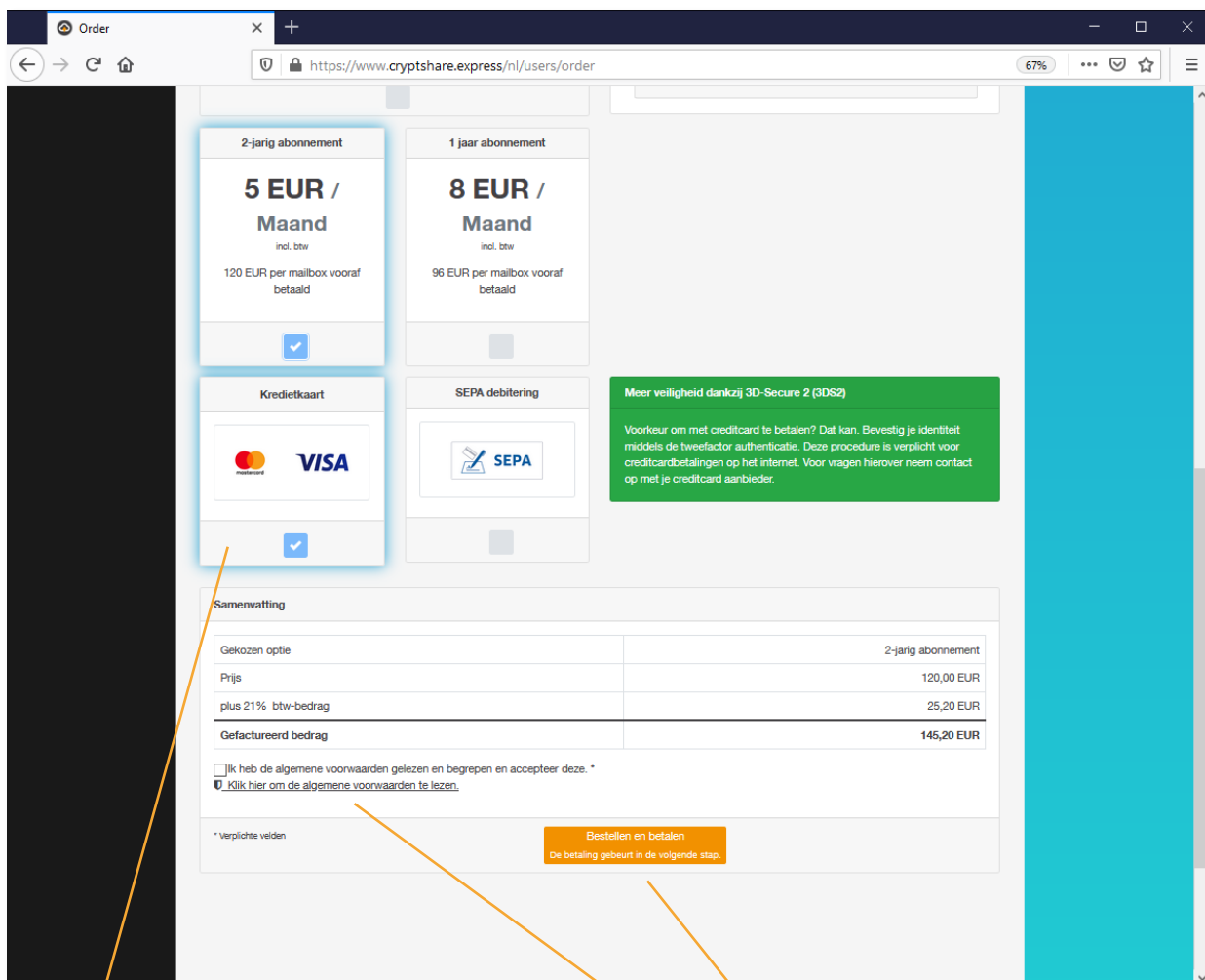
☐ Ik heb de algemene voorwaarden gelezen en begrepen en accepteer deze. *

[Klik hier om de algemene voorwaarden te lezen.](#)

Stap 1

Controleer de gegevens van uw eerste gebruiker en wijzig deze indien nodig

Nadat u de gegevens van uw eerste gebruiker hebt gecontroleerd of opnieuw hebt ingevoerd, selecteert u een betaalloptie:



The screenshot shows the 'Order' page on the Cryptshare.express website. It features two main subscription options: a 2-year subscription for 5 EUR per month and a 1-year subscription for 8 EUR per month. Below these, there are two payment methods: 'Kredietkaart' (Credit card) and 'SEPA debitering' (SEPA direct debit). A green box highlights the security of 3D-Secure 2 (3DS2) for credit card payments. At the bottom, there is a 'Samenvatting' (Summary) table and a 'Bestellen en betalen' (Order and pay) button.

Gekozen optie	2-jarig abonnement
Prijs	120,00 EUR
plus 21% btw-bedrag	25,20 EUR
Gefactureerd bedrag	145,20 EUR

☐ Ik heb de algemene voorwaarden gelezen en begrepen en accepteer deze. *

☒ [Klik hier om de algemene voorwaarden te lezen.](#)

* Verplichte velden

Bestellen en betalen
De betaling gebeurt in de volgende stap.

Stap 2

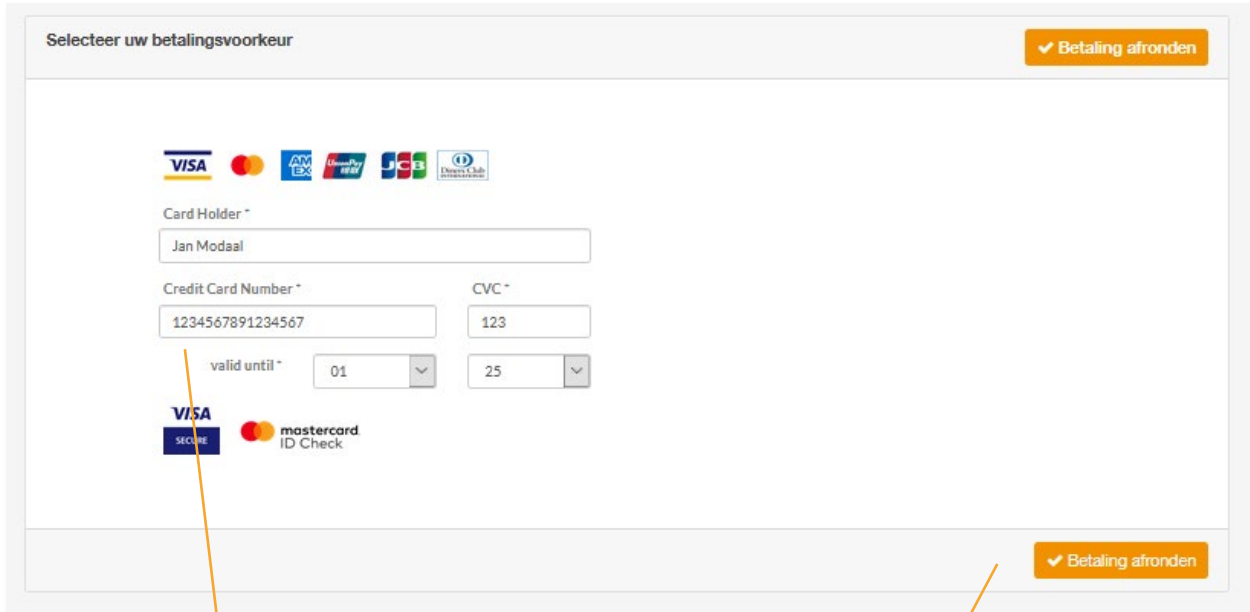
Kies een betalingsoptie

Stap 3

Accepteer de algemene voorwaarden

Klik vervolgens op
"Bestellen en betalen"

Er verschijnt een nieuw controlepaneel waarin u uw betalingsgegevens kunt invoeren:



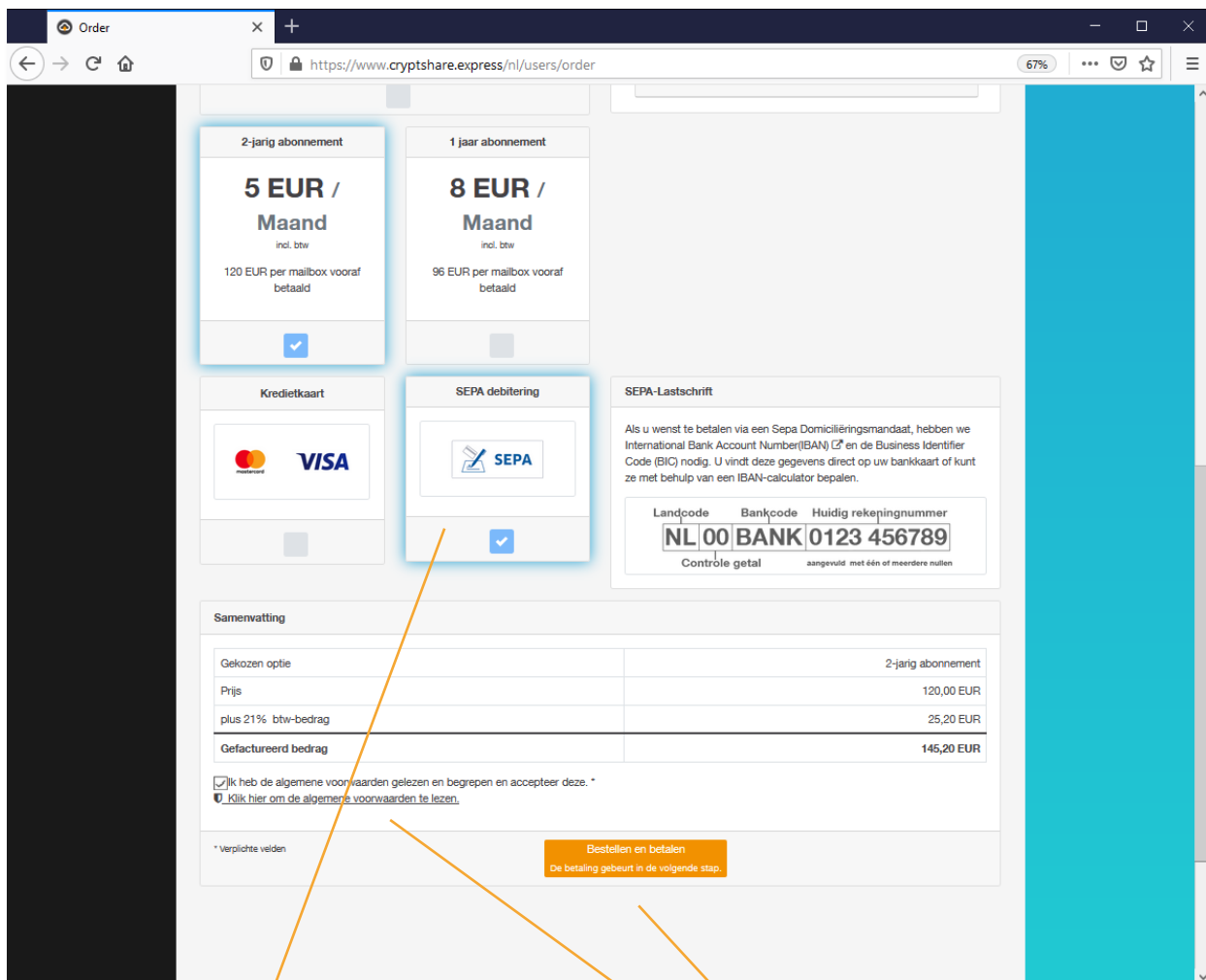
Stap 4

Vul hier uw
betalingsgegevens in

Stap 5

Klik op "Betaling afronden"

Als u liever via SEPA-incasso wilt betalen, selecteert u dat in de vorige stap:



The screenshot shows the 'Order' page on the Cryptshare.express website. The page is titled 'Order' and has a URL of 'https://www.cryptshare.express/nl/users/order'. It features two main subscription options: '2-jarig abonnement' (2-year subscription) for 5 EUR / Maand (120 EUR per mailbox upfront) and '1 jaar abonnement' (1-year subscription) for 8 EUR / Maand (96 EUR per mailbox upfront). Below these, there are three payment methods: 'Kredietkaart' (Credit card) with Mastercard and Visa logos, 'SEPA debitering' (SEPA debit), and 'SEPA-Lastschrift' (SEPA direct debit). The 'SEPA debitering' option is selected with a blue checkmark. The 'SEPA-Lastschrift' section includes a note about the need for a SEPA Domiciliation Mandate and a form to enter bank details: Landcode (NL), Bankcode (00 BANK), and Huidig rekeningnummer (0123 456789). A 'Controlle getal' (Control number) field is also present. At the bottom, there is a 'Samenvatting' (Summary) table showing the selected option, price, and total amount. Below the summary, there is a checkbox for accepting the general terms and conditions, which is currently unchecked. A 'Bestellen en betalen' (Order and pay) button is located at the bottom right of the form.

Gekozen optie	2-jarig abonnement
Prijs	120,00 EUR
plus 21% btw-bedrag	25,20 EUR
Gefactureerd bedrag	145,20 EUR

☒ Ik heb de algemene voorwaarden gelezen en begrepen en accepteer deze. *

[Klik hier om de algemene voorwaarden te lezen.](#)

* Verplichte velden

Bestellen en betalen
De betaling gebeurt in de volgende stap.

Stap 2

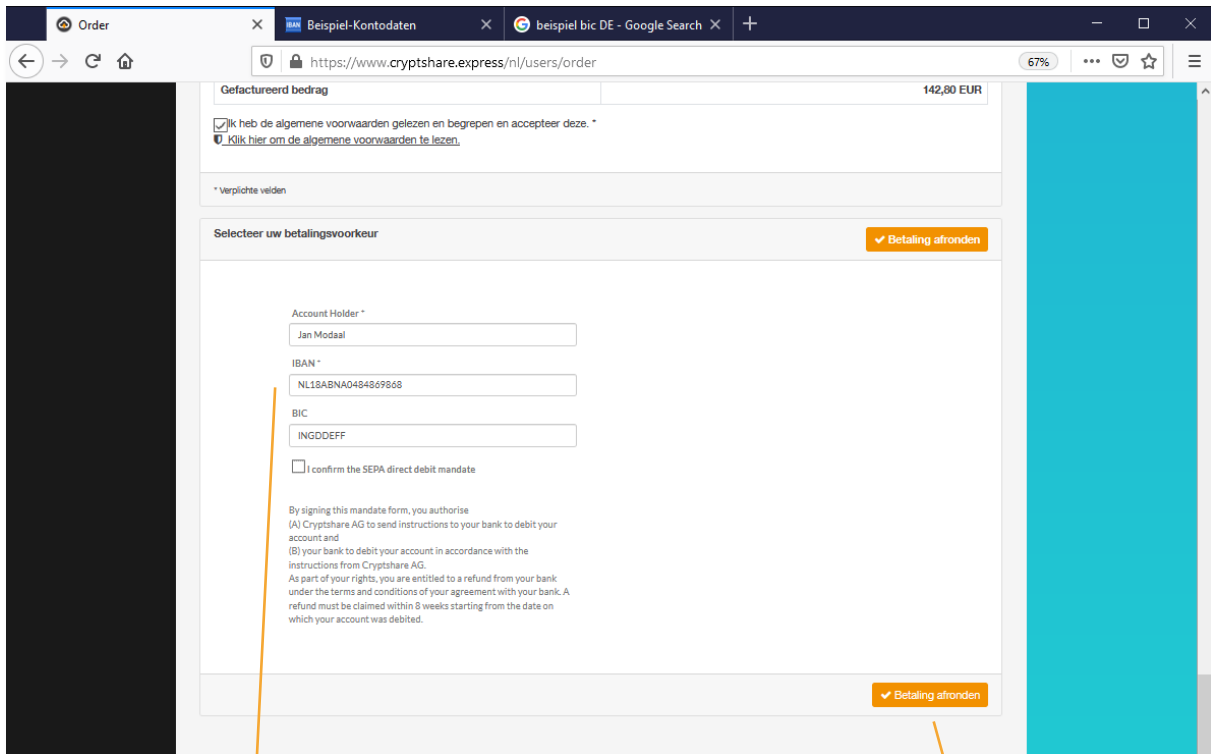
Selecteer SEPA-incasso

Stap 3

Accepteer de algemene voorwaarden

Klik vervolgens op
"Bestellen en betalen"

Hier ziet u de betaalmethode Direct Debit:



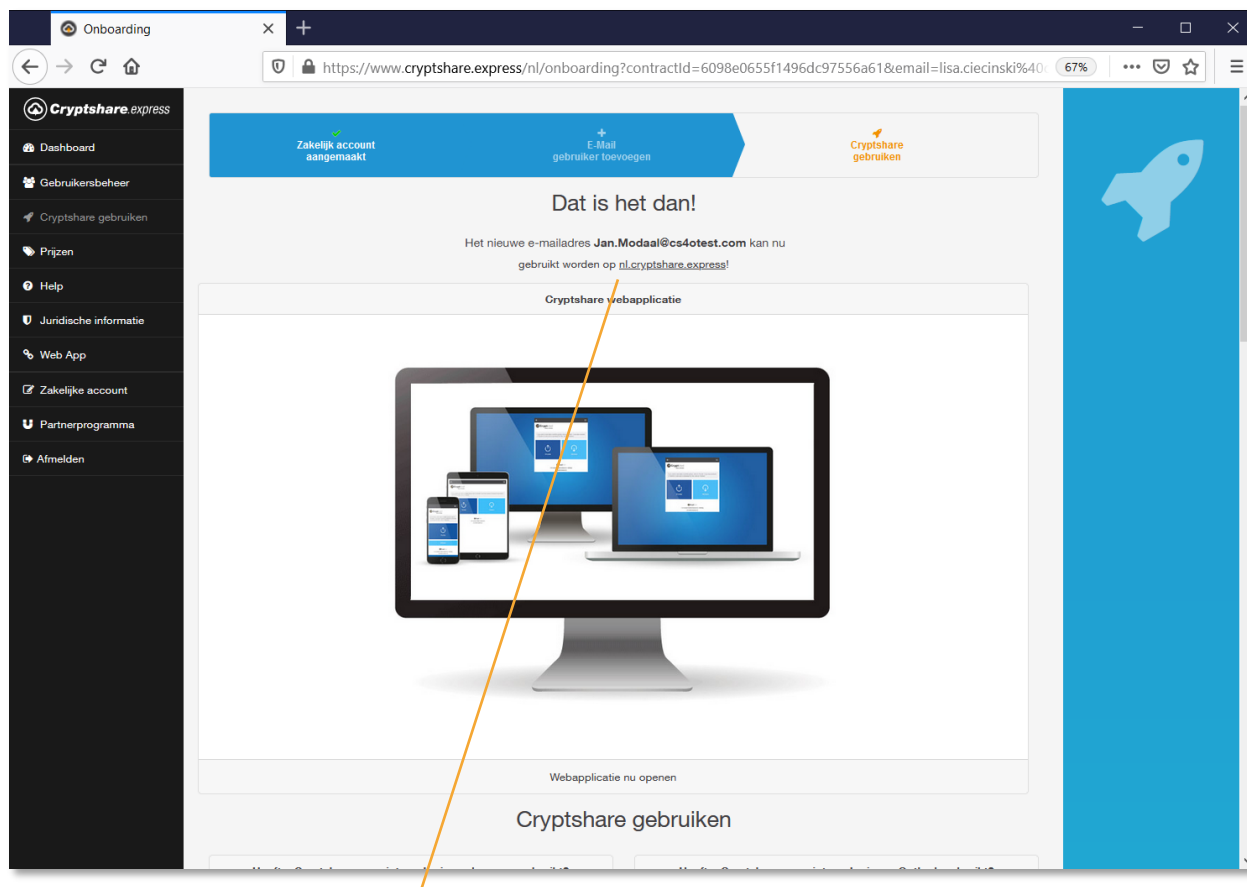
Stap 4

Vul hier uw betalingsgegevens in

Stap 5

Klik op "Betaling afronden"

We hebben het gedaan! Als het betalingsproces succesvol is afgerond, wordt u doorverwezen naar deze pagina. Op deze pagina ziet u opnieuw het geregistreerde e-mailadres van uw eerste gebruiker en verdere informatie over het gebruik van Cryptshare.express:



Stap 6

Klik op de link nl.cryptshare.express om direct aan de slag te gaan met de web applicatie

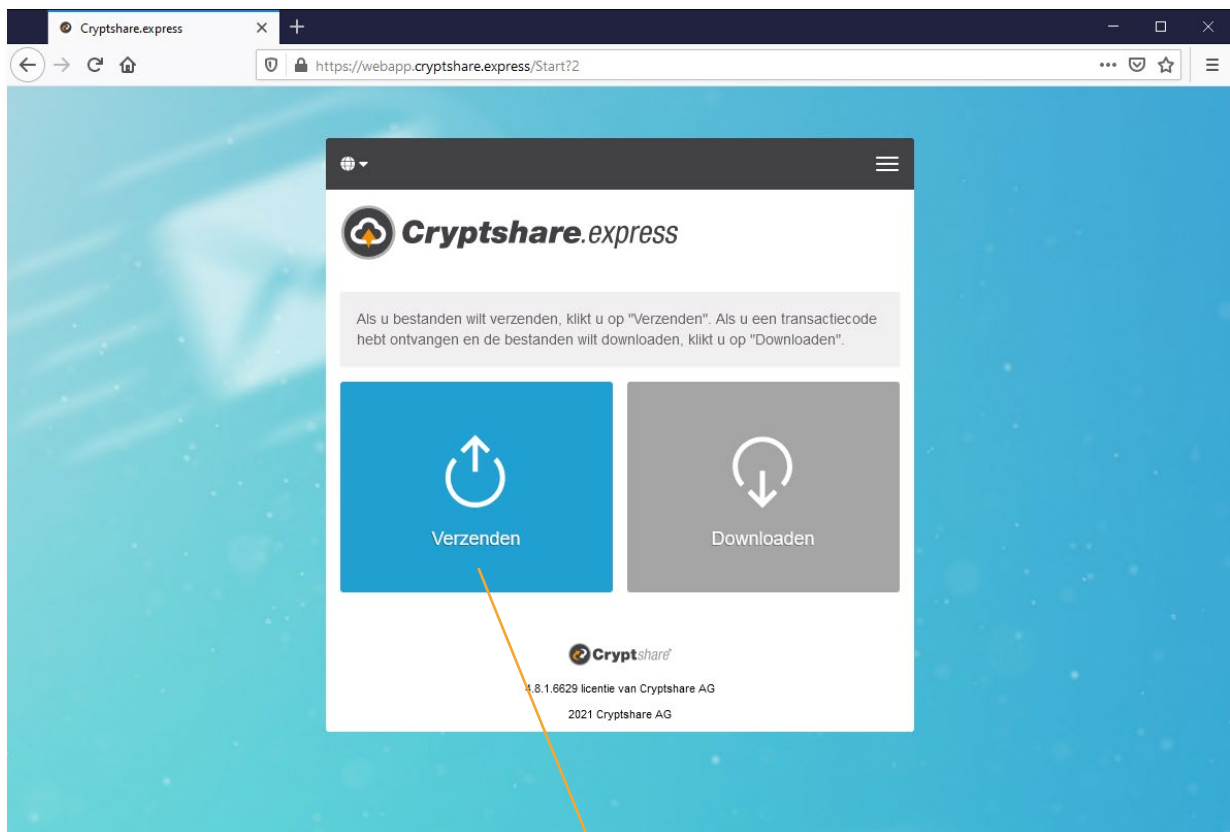
OF

Ga verder met de installatie en installatie van de Outlook Add-in.

Web App Verzenden

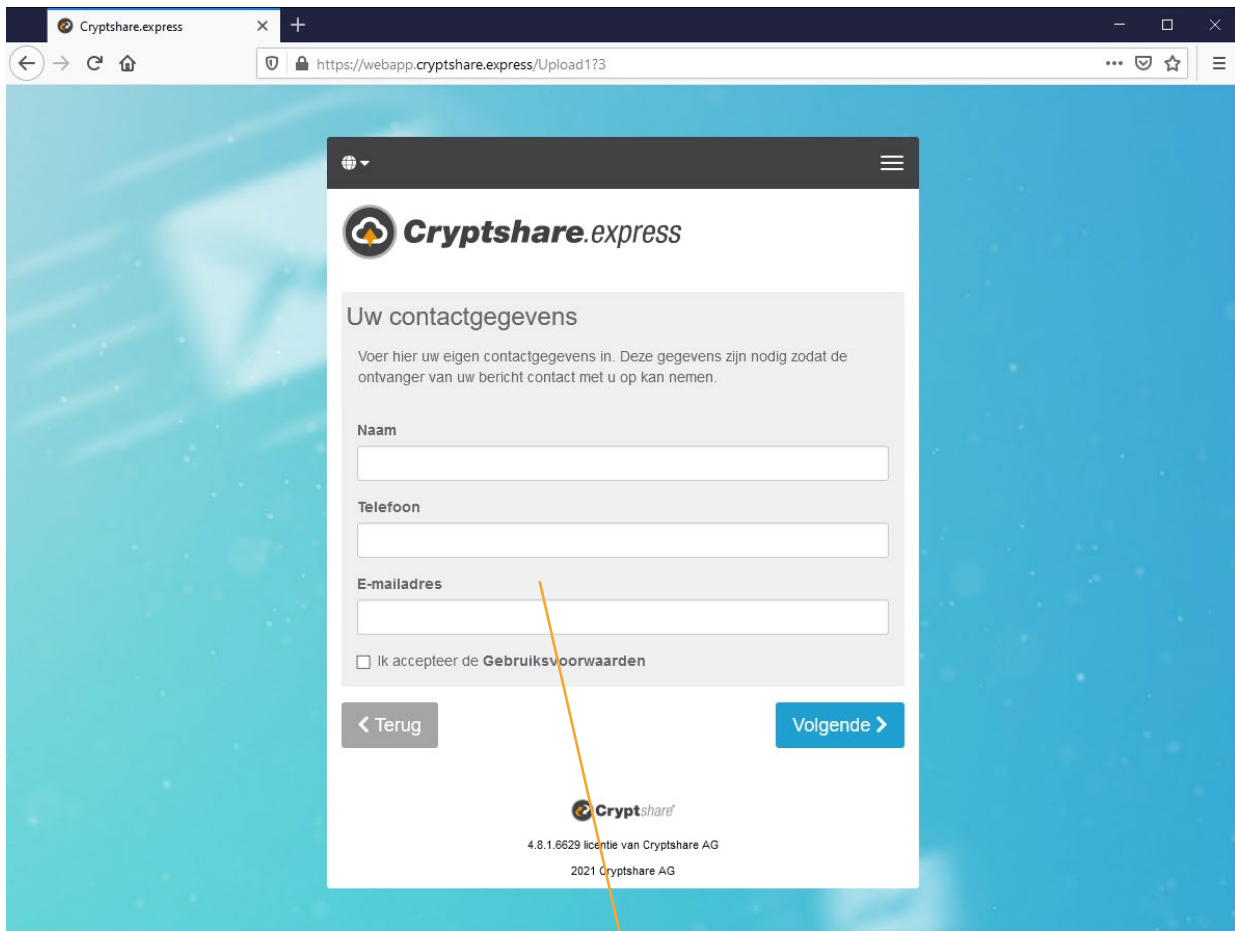
U kunt Cryptshare.express op elk moment gebruiken vanuit alle populaire browsers. Bel gewoon <https://nl.cryptshare.express> om dit te doen.

U ziet de volgende startpagina:



Stap 1

Klik op „Verzenden“



The screenshot shows a web browser window with the address bar displaying "https://webapp.cryptshare.express/Upload173". The page title is "Cryptshare.express". The main content area has a blue background with a white form titled "Uw contactgegevens". The form contains the following fields and elements:

- Naam**: A text input field.
- Telefoon**: A text input field.
- E-mailadres**: A text input field.
- ☐ Ik accepteer de **Gebruiksvoorwaarden**
- < Terug** button
- Volgende >** button
- Cryptshare** logo
- 4.8.1.6629 licentie van Cryptshare AG
- 2021 Cryptshare AG

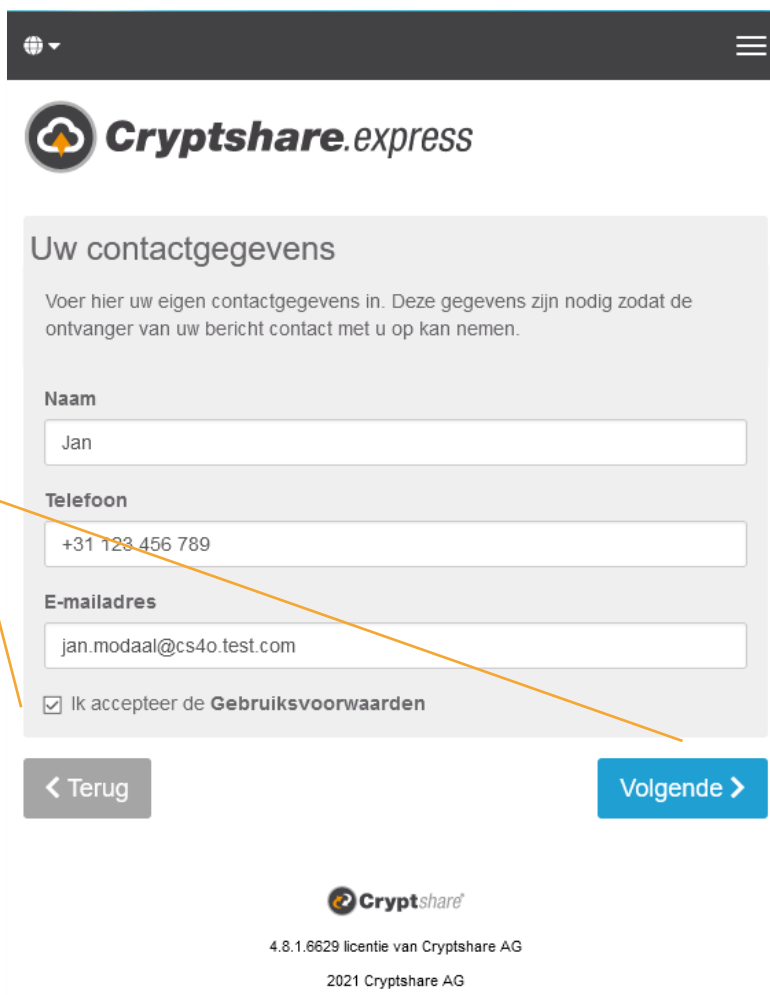
An orange arrow points from the "E-mailadres" field to the "Stap 2" box below.

Stap 2

Vul uw contactgegevens in

Stap 3

Accepteer de
Gebruiksvoorwaarden
en klik op "Volgende"



Uw contactgegevens

Voer hier uw eigen contactgegevens in. Deze gegevens zijn nodig zodat de ontvanger van uw bericht contact met u op kan nemen.

Naam

Jan

Telefoon

+31 123 456 789

E-mailadres

jan.modaal@cs40.test.com

☒ Ik accepteer de **Gebruiksvoorwaarden**

[< Terug](#) [Volgende >](#)

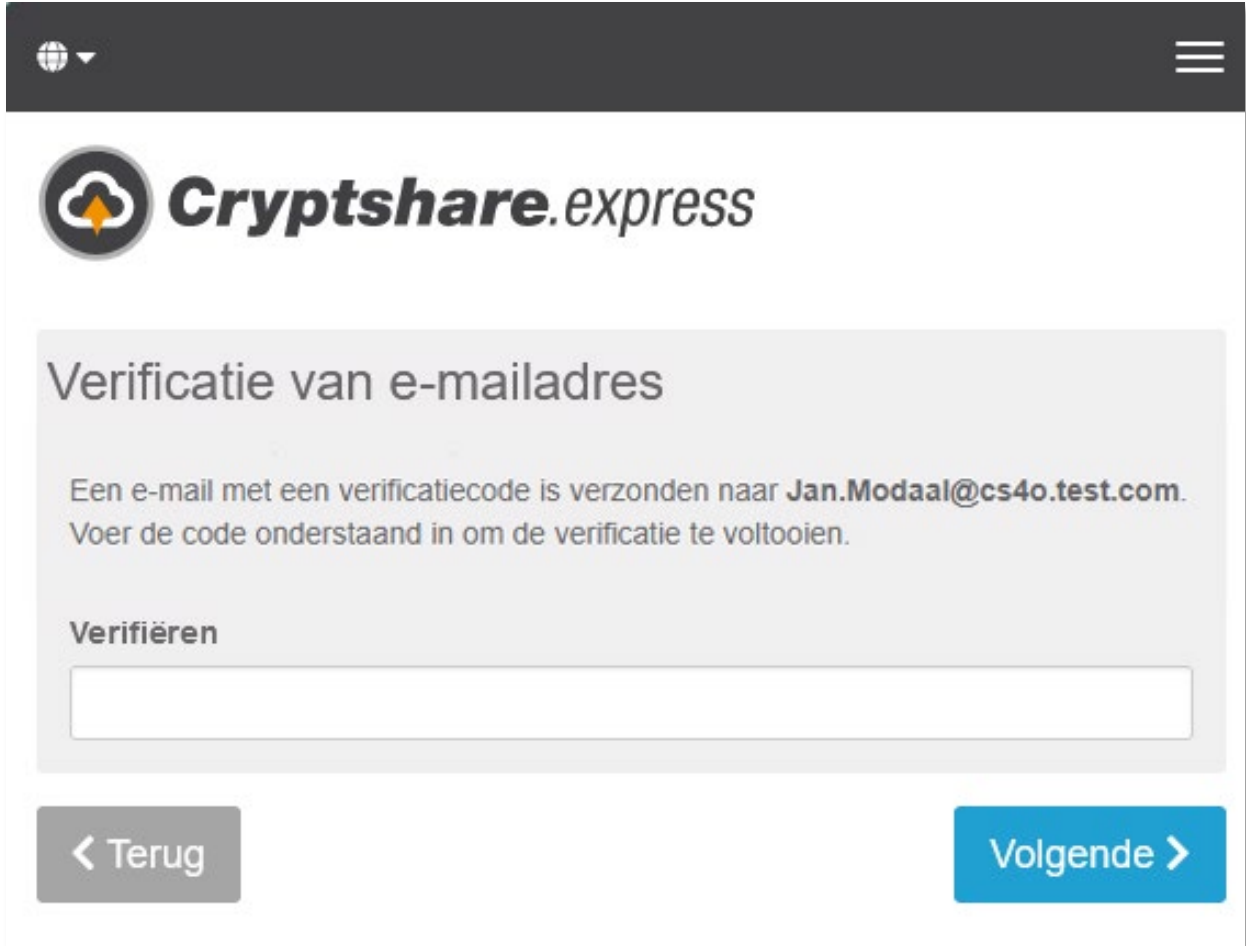
 **Cryptshare**

4.8.1.6629 licentie van Cryptshare AG

2021 Cryptshare AG

De eerste keer dat u de Web App gebruikt, wordt u gevraagd om uzelf te verifiëren. Dit is nodig om er zeker van te zijn dat u daadwerkelijk over het opgegeven e-mailadres beschikt. Deze stap is slechts eenmaal nodig, omdat de verificatiegegevens als een cookie in uw browser worden opgeslagen.

De code wordt naar het opgegeven e-mailadres gestuurd:



The screenshot shows a web interface for Cryptshare.express. At the top is a dark header with a globe icon and a hamburger menu. Below the header is the Cryptshare.express logo. The main content area is titled 'Verificatie van e-mailadres'. It contains a message: 'Een e-mail met een verificatiecode is verzonden naar **Jan.Modaal@cs4o.test.com**. Voer de code onderstaand in om de verificatie te voltooien.' Below this is a label 'Verifiëren' and a text input field. At the bottom are two buttons: 'Terug' with a left arrow and 'Volgende' with a right arrow.

Verificatie van e-mailadres

Een e-mail met een verificatiecode is verzonden naar **Jan.Modaal@cs4o.test.com**.
Voer de code onderstaand in om de verificatie te voltooien.

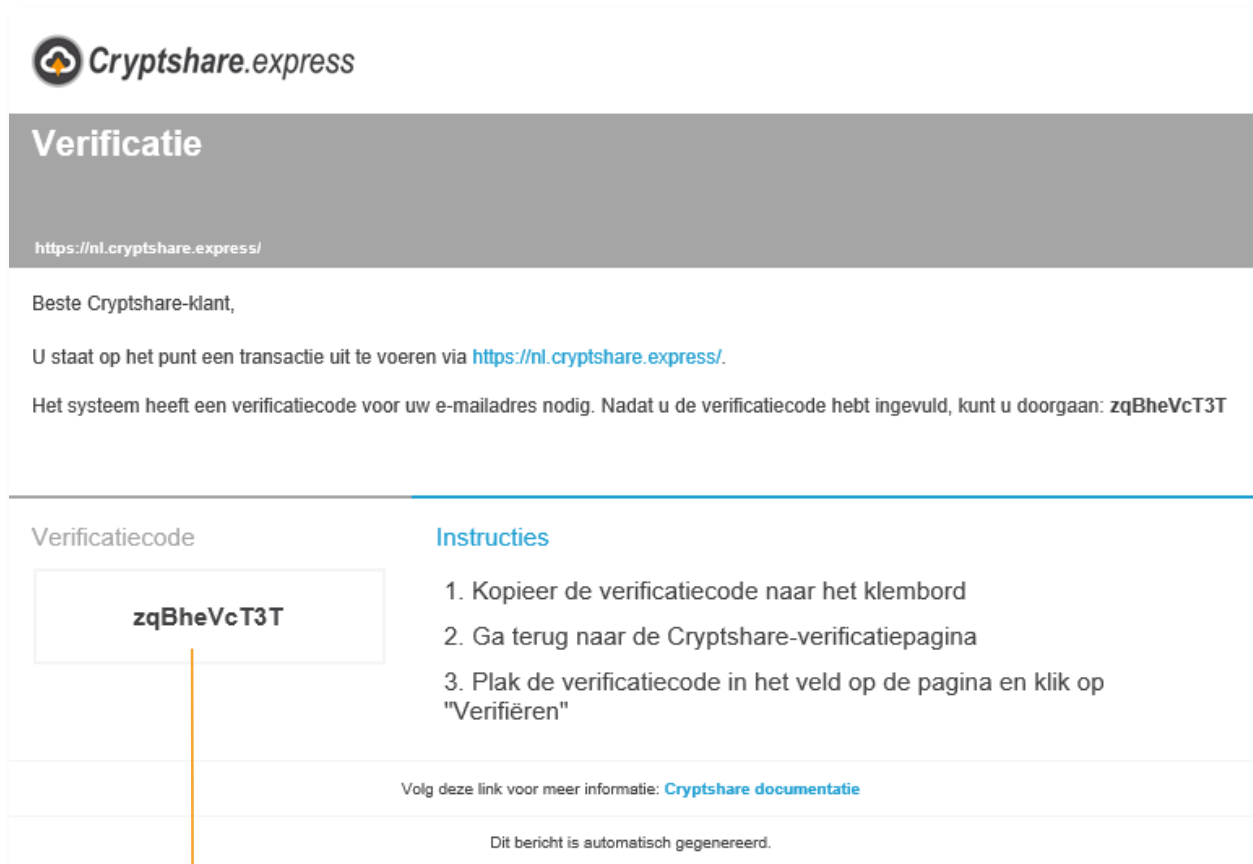
Verifiëren

[< Terug](#) [Volgende >](#)

Stap 4

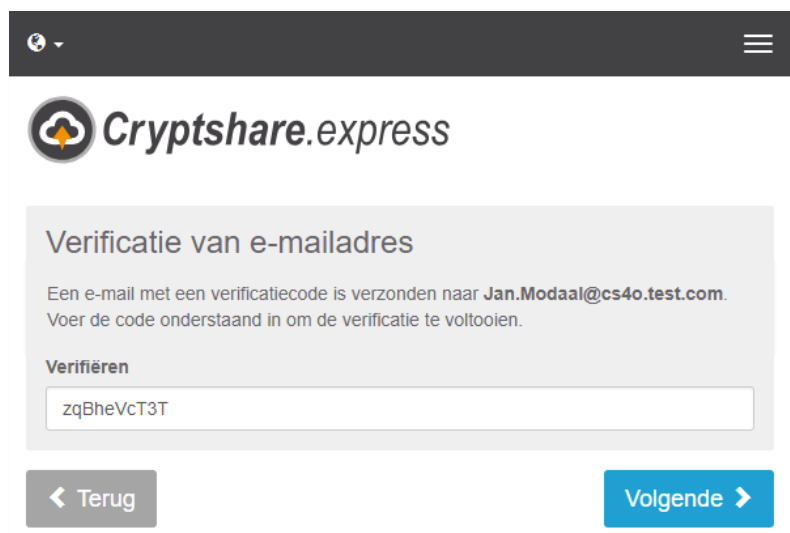
Laat het venster met het verificatiemasker open en ga naar de mailbox van uw opgegeven e-mailadres

U ontvangt een e-mail met als onderwerp "**Cryptshare verificatie**":




Stap 5

Kopieer de code en ga terug naar de verificatiepagina



U heeft nu de mogelijkheid om ontvangers in te voeren.

Belangrijk: Het is alleen mogelijk om via Cryptshare.express te verzenden als de ontvanger of de afzender een actieve gebruiker is (zie hoofdstuk 2)!



Uw contactgegevens

Verzenden als

Verzenden als Jan Modaal (Jan.Modaal@cs4otest.com)

Ontvangers

Voer de e-mailadressen van de ontvangers in. U kunt hier via het klembord lijsten met e-mailadressen vanuit een externe bron kopiëren.

Aan

jan.modaal@cs4otest.com

Cc Bcc

< Terug Volgende >

Cryptshare

4.8.1.6629 licentie van Cryptshare AG

2021 Cryptshare AG

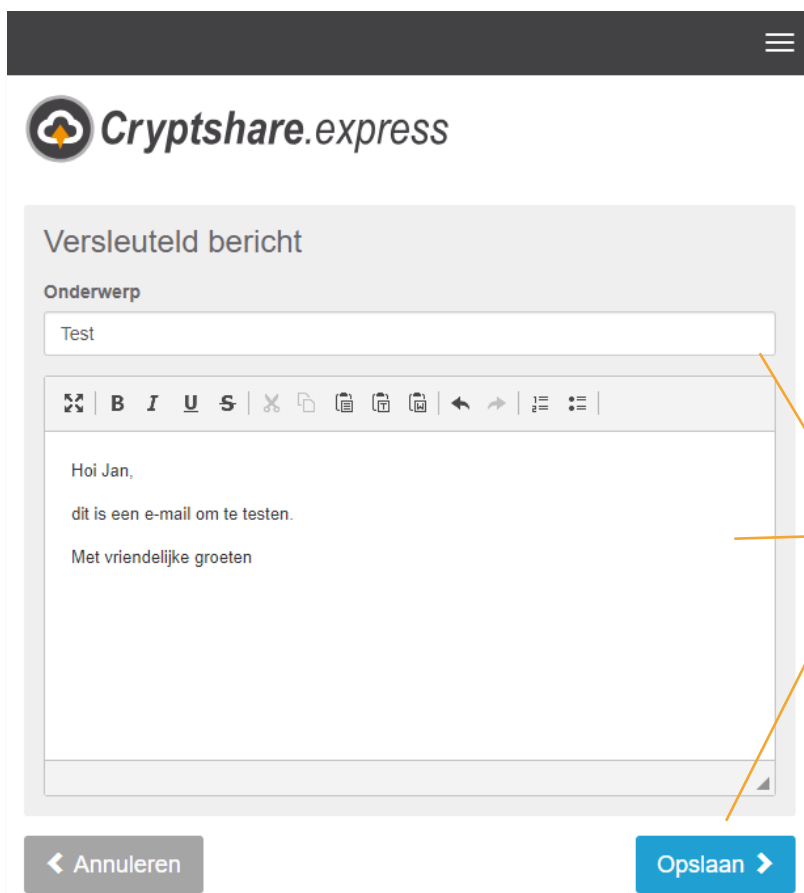
Stap 6

Voer de ontvanger in en klik op "Volgende"

In het volgende venster kunt u een vertrouwelijk bericht en bestanden toevoegen

Stap 7

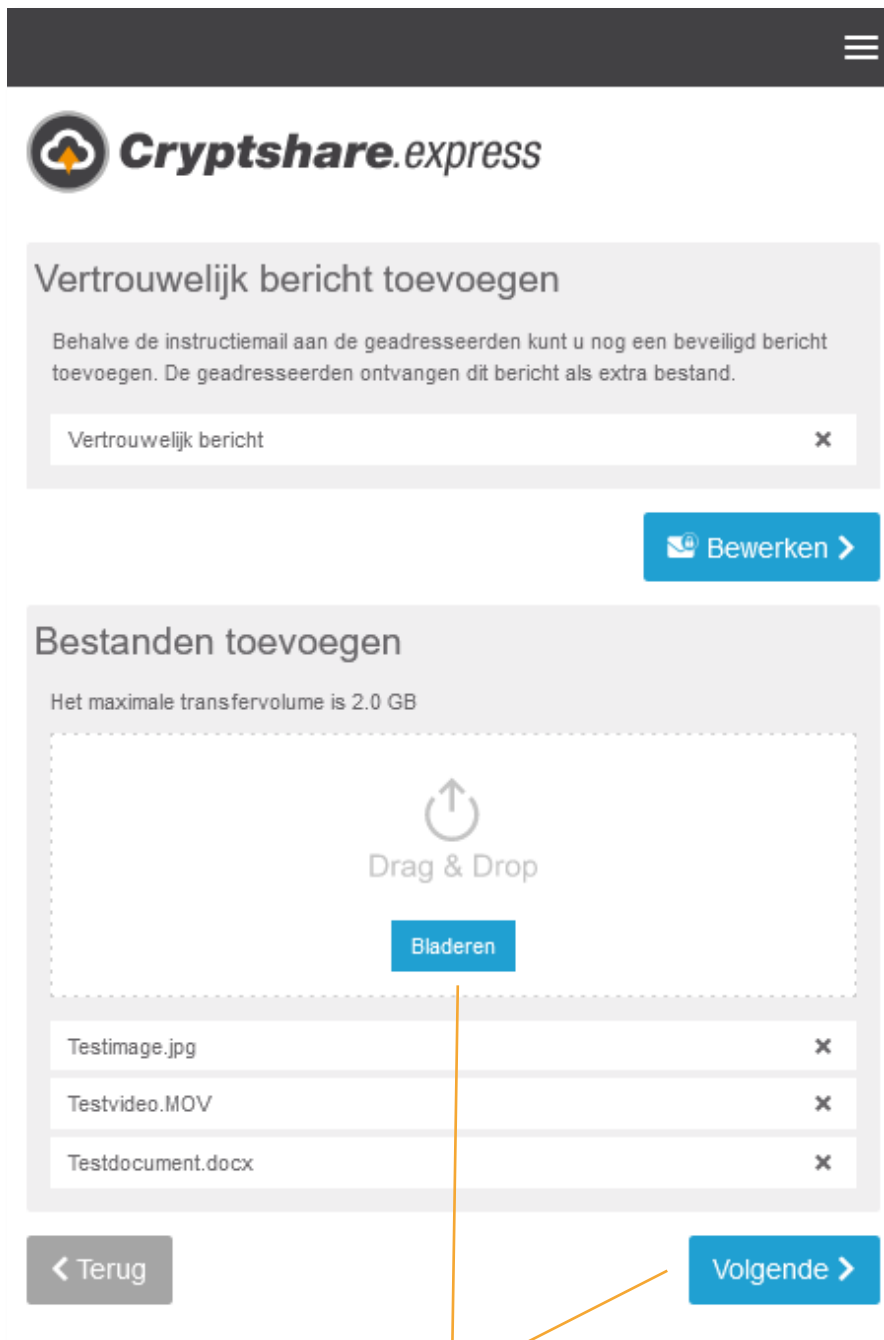
Klik op "Toevoegen" om de tekst van de e-mail aan te passen



Stap 8

Bewerk het onderwerp en de inhoud van uw vertrouwelijke bericht en klik op "Opslaan"


Nadat u een bericht hebt toegevoegd, kunt u nog steeds een bestand bij de e-mail voegen. Klik op "Bladeren" of sleep de bestanden naar het venster:



Vertrouwelijk bericht toevoegen


Behalve de instructiemail aan de geadresseerden kunt u nog een beveiligd bericht toevoegen. De geadresseerden ontvangen dit bericht als extra bestand.

Vertrouwelijk bericht ✕

 **Bewerken** >

Bestanden toevoegen

Het maximale transfervolume is 2.0 GB


Drag & Drop

Bladeren

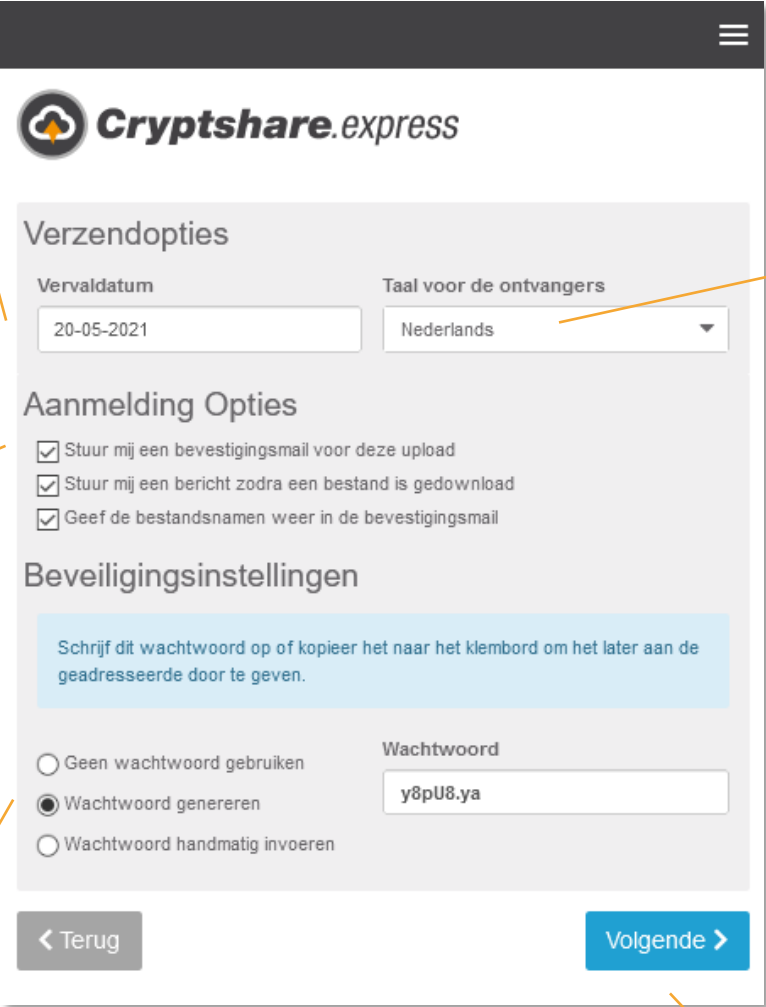
Testimage.jpg	✕
Testvideo.MOV	✕
Testdocument.docx	✕

< **Terug** **Volgende** >

Stap 9

Voeg naar behoefte bestanden toe en klik op "Volgende"

Hier kunt u uw transfer individualiseren:



Vervaldatum
Toont hoe lang de bestanden beschikbaar zijn voor download door de ontvanger

Verzendopties
Vervaldatum: 20-05-2021
Taal voor de ontvangers: Nederlands

Ontvangende taal
Selecteer de taal waarin de ontvanger over de verstrekte gegevens wordt geïnformeerd

Aanmelding Opties
☒ Stuur mij een bevestigingsmail voor deze upload
☒ Stuur mij een bericht zodra een bestand is gedownload
☒ Geef de bestandsnamen weer in de bevestigingsmail

Beveiligingsinstellingen
Schrijf dit wachtwoord op of kopieer het naar het klembord om het later aan de geadresseerde door te geven.

Aanmelding Opties
Geef aan over welke processen u wilt worden geïnformeerd

☐ Geen wachtwoord gebruiken
☒ Wachtwoord genereren
☐ Wachtwoord handmatig invoeren

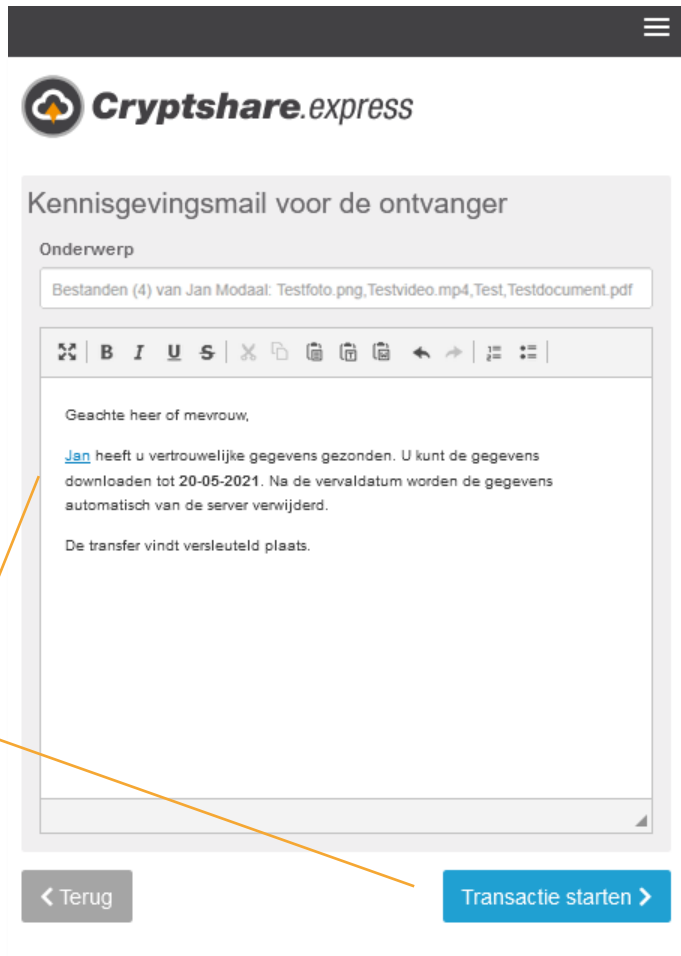
Wachtwoord: y8pU8.ya

Security Settings
Er zijn verschillende wachtwoordmogelijkheden beschikbaar om uw overdracht te beveiligen

Stap 10
Klik op „Volgende“

< Terug Volgende >

Nun können Sie noch die Empfängerbenachrichtigung überarbeiten:



Cryptshare.express

Kennisgevingsmail voor de ontvanger

Onderwerp

Bestanden (4) van Jan Modaal: Testfoto.png, Testvideo.mp4, Test, Testdocument.pdf

Geachte heer of mevrouw,

[Jan](#) heeft u vertrouwelijke gegevens gezonden. U kunt de gegevens downloaden tot 20-05-2021. Na de vervaldatum worden de gegevens automatisch van de server verwijderd.

De transfer vindt versleuteld plaats.

[Terug](#) [Transactie starten](#)

Stap 11

Nu kunt u de kennisgevingsmail voor de ontvanger bewerken:



Cryptshare.express

Bestanden worden geladen

De door u geselecteerde bestanden worden nu naar de Cryptshare-server geüpload. De geadresseerden ontvangen bericht.


0%


resterende tijd : 00:00:00 - snelheid : 0KB/s

- Testimage.jpg
- Testvideo.MOV
- Testdocument.docx

[Transactie Annuleren](#)




Tot slot wordt u geïnformeerd of de overdracht succesvol is verlopen. U kunt de lijst gebruiken om alle details weer te zien.


Cryptshare.express




De transactie is voltooid. Dit is een samenvatting van de transactie. Alle bestandsnamen en opties die u hebt geselecteerd worden in dit scherm weergegeven.

Zender


	Naam	Jan
	Telefoon	+31 123 456 789
	E-mailadres	jan.modaal@cs4o.test.com

Geadresseerden





	jan.modaal@cs4o.test.com
---	--------------------------

Vertrouwelijk bericht








Via onderstaande link kunt u het vertrouwelijke bericht dat u hebt opgeslagen als EML-bestand downloaden.

	Vertrouwelijk bericht
---	---------------------------------------

Bestanden

	Testimage.jpg
	Testdocument.docx
	Testvideo.MOV
	Vertrouwelijk bericht.eml

Opties transactie

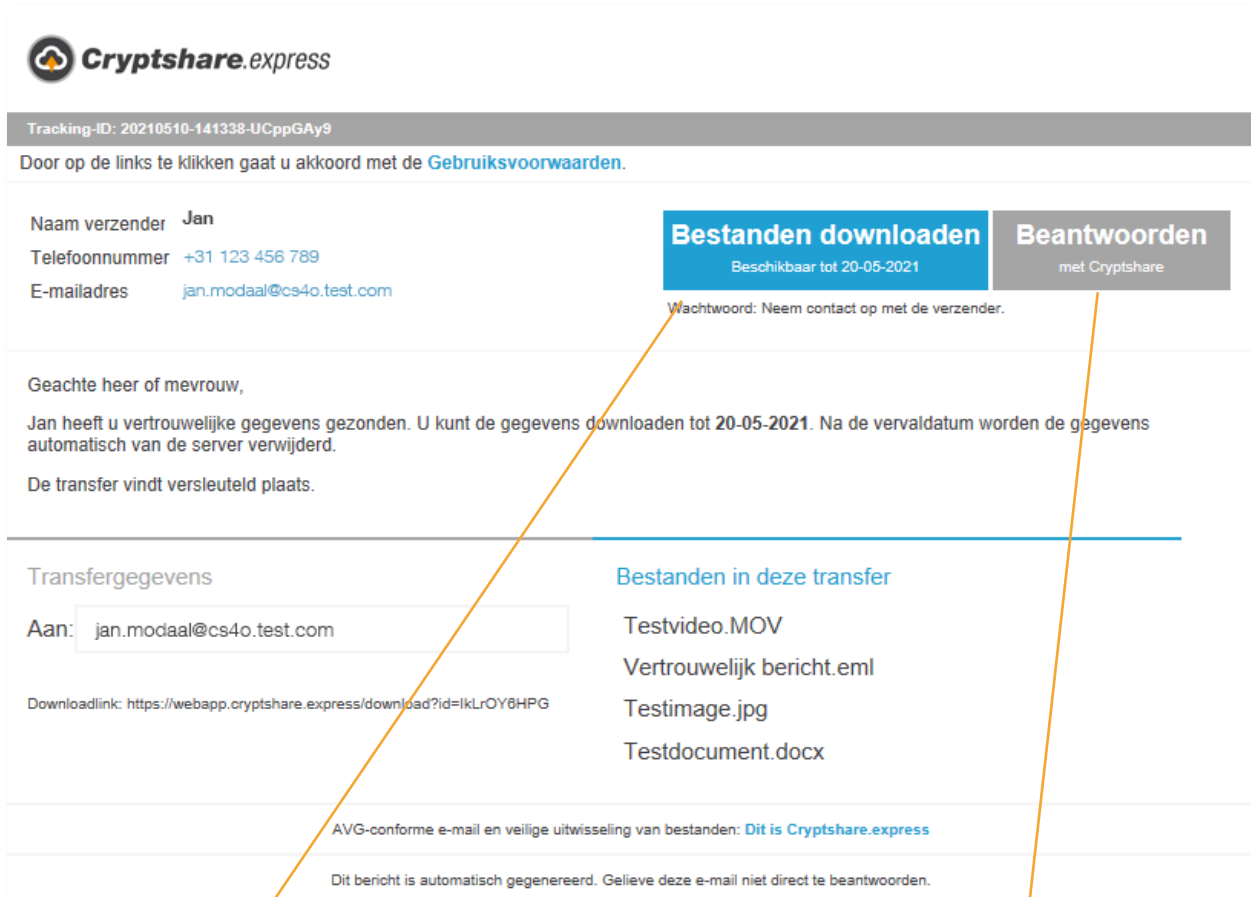
	Tracking-ID	20210510-141338-UCppGAY9
	Beveiligingsmodus	Eenmalig wachtwoord
	Vervaldatum	20-05-2021
	Taal voor de ontvangers	Nederlands
	Bestandsnamen weergeven	De bestandsnamen van de verzonden bestanden worden vermeld in de kennisgevingsemails.
	Downloadbevestiging	U ontvangt bericht wanneer de ontvanger de bestanden van deze transactie heeft gedownload.
	Zenderbevestiging	Een kennisgevingsemail met de transactiegegevens is verzonden naar 'jan.modaal@cs4o.test.com'.

Herroepen

Nieuwe transactie starten >

Ontvangen

Als u een e-mail ontvangt die via Cryptshare.express is verzonden, ontvangt u de volgende melding:



The screenshot shows an email from Cryptshare.express. At the top, it displays the logo and a tracking ID: 20210510-141338-UCppGAy9. Below this, a message states: "Door op de links te klikken gaat u akkoord met de [Gebruiksvoorwaarden](#)." The sender information is listed: "Naam verzender: Jan", "Telefoonnummer: +31 123 456 789", and "E-mailadres: jan.modaal@cs4o.test.com". To the right of this information are two buttons: "Bestanden downloaden" (with subtext "Beschikbaar tot 20-05-2021") and "Beantwoorden met Cryptshare". Below the sender info, a note says: "Wachtwoord: Neem contact op met de verzender." The main body of the email addresses the recipient as "Geachte heer of mevrouw," and informs them that "Jan heeft u vertrouwelijke gegevens gezonden. U kunt de gegevens downloaden tot 20-05-2021. Na de vervaldatum worden de gegevens automatisch van de server verwijderd." It also states "De transfer vindt versleuteld plaats." A horizontal line separates the header from the "Transfergegevens" section. On the left, under "Transfergegevens", there is a field "Aan:" containing "jan.modaal@cs4o.test.com" and a "Downloadlink: https://webapp.cryptshare.express/download?id=IkLrOY6HPG". On the right, under "Bestanden in deze transfer", a list of files is shown: "Testvideo.MOV", "Vertrouwelijk bericht.eml", "Testimage.jpg", and "Testdocument.docx". At the bottom, a footer contains the text: "AVG-conforme e-mail en veilige uitwisseling van bestanden: [Dit is Cryptshare.express](#)" and "Dit bericht is automatisch gegenereerd. Gelieve deze e-mail niet direct te beantwoorden." Two orange lines with arrows point from the buttons in the email to callout boxes below.

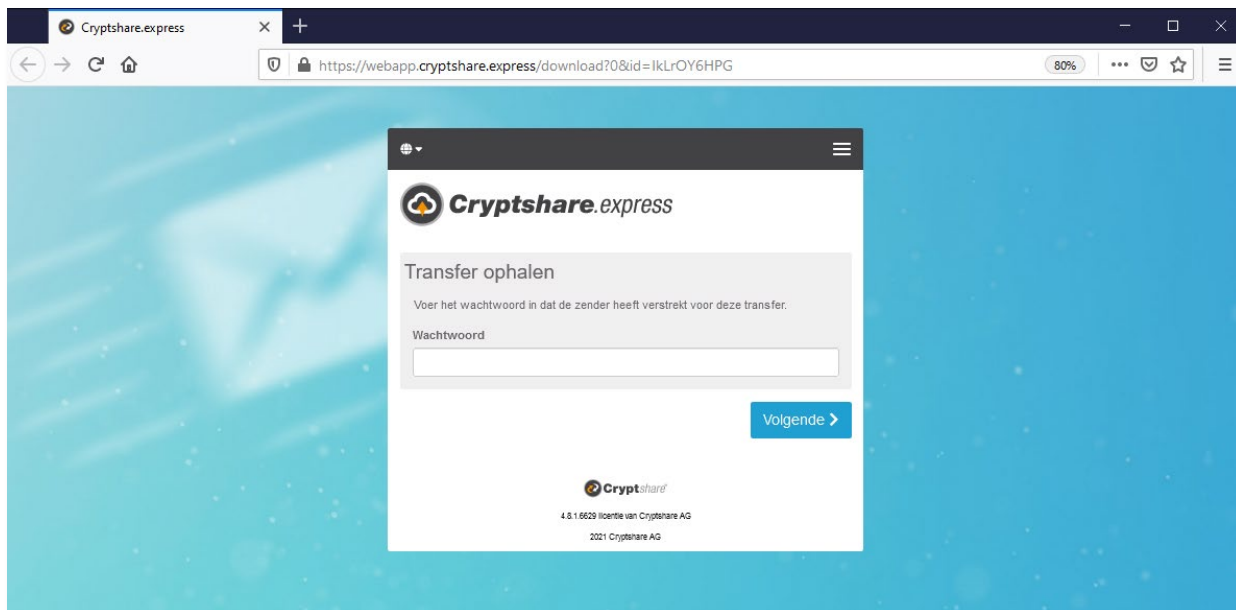
Stap 1

Klik op „Bestanden downloaden”


Klik op "Beantwoorden" om te antwoorden op uw contact met Cryptshare.express.

Ga verder met [stap 1](#) van het gedeelte Verzenden

Uw browser opent automatisch:

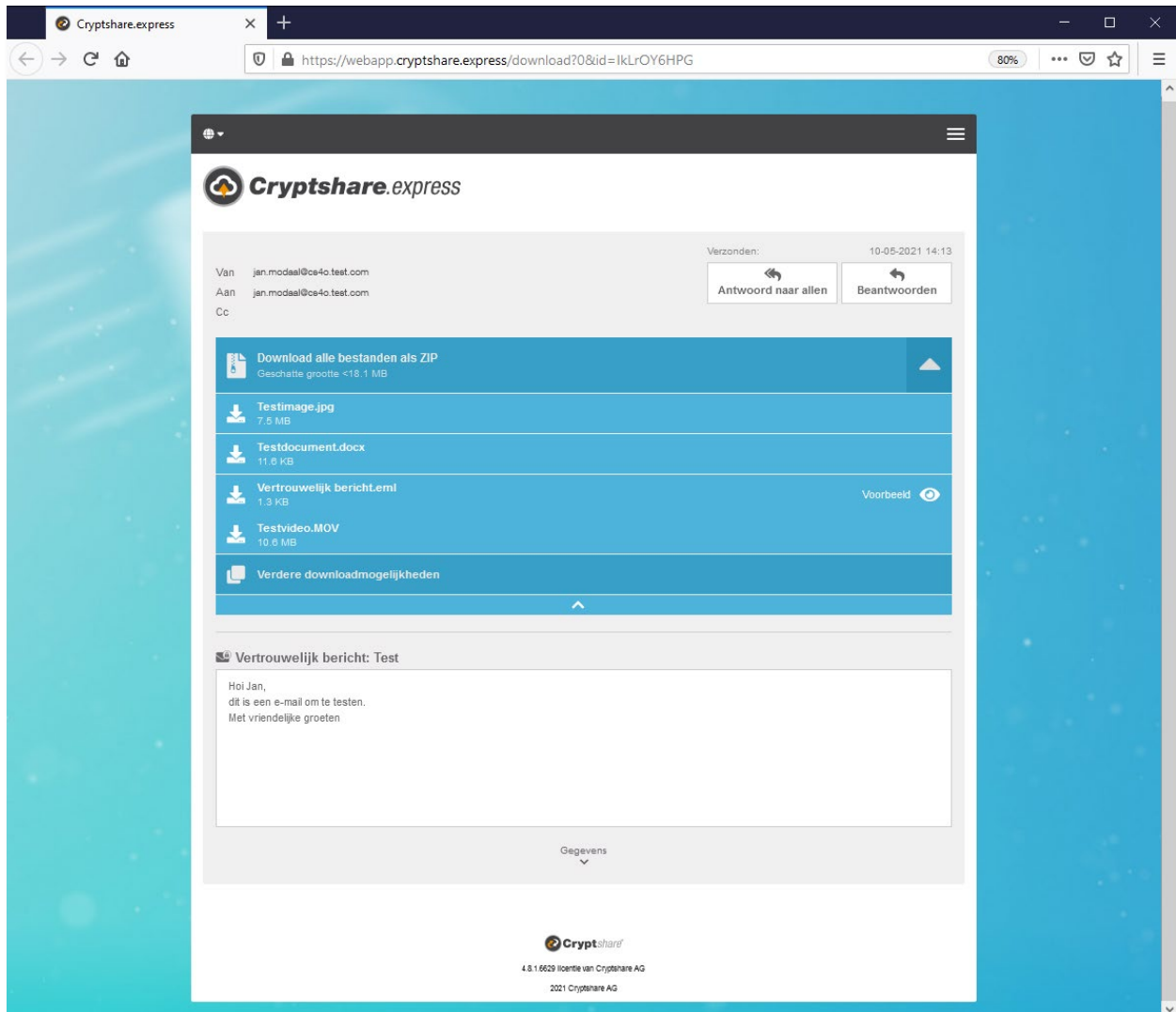


Stap 2
Voer het
wachtwoord in en
klik op
"Volgende"



Belangrijk: De afzender zal u het wachtwoord apart toesturen. Dit wordt niet meegedeeld in de kennisgevingsmail!

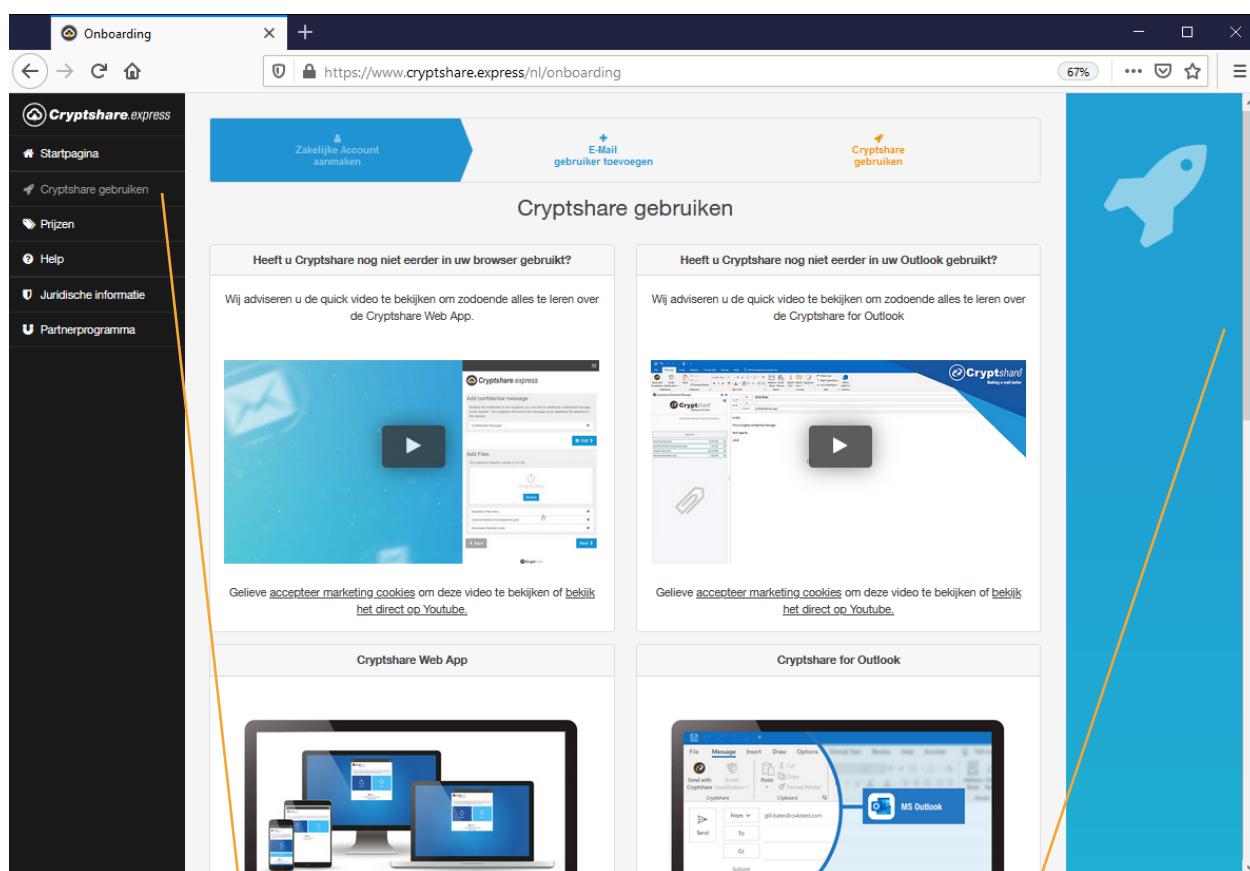
Nu kunt u de transferbestanden downloaden:



De Outlook Add-in installeren

Om Cryptshare.express eenvoudig en veilig in Outlook te kunnen gebruiken, meldt u zich aan met uw bedrijfsaccount in het login-gedeelte en navigeert u naar het tabblad "Cryptshare gebruiken". Als alternatief kunt u ook deze link oproepen: <https://www.cryptshare.express/nl/onboarding>

Hier bieden we een voorgedefinieerde add-in aan om te downloaden. [Hier](#) kunt u zien met welke Outlook-versies dit compatibel is.



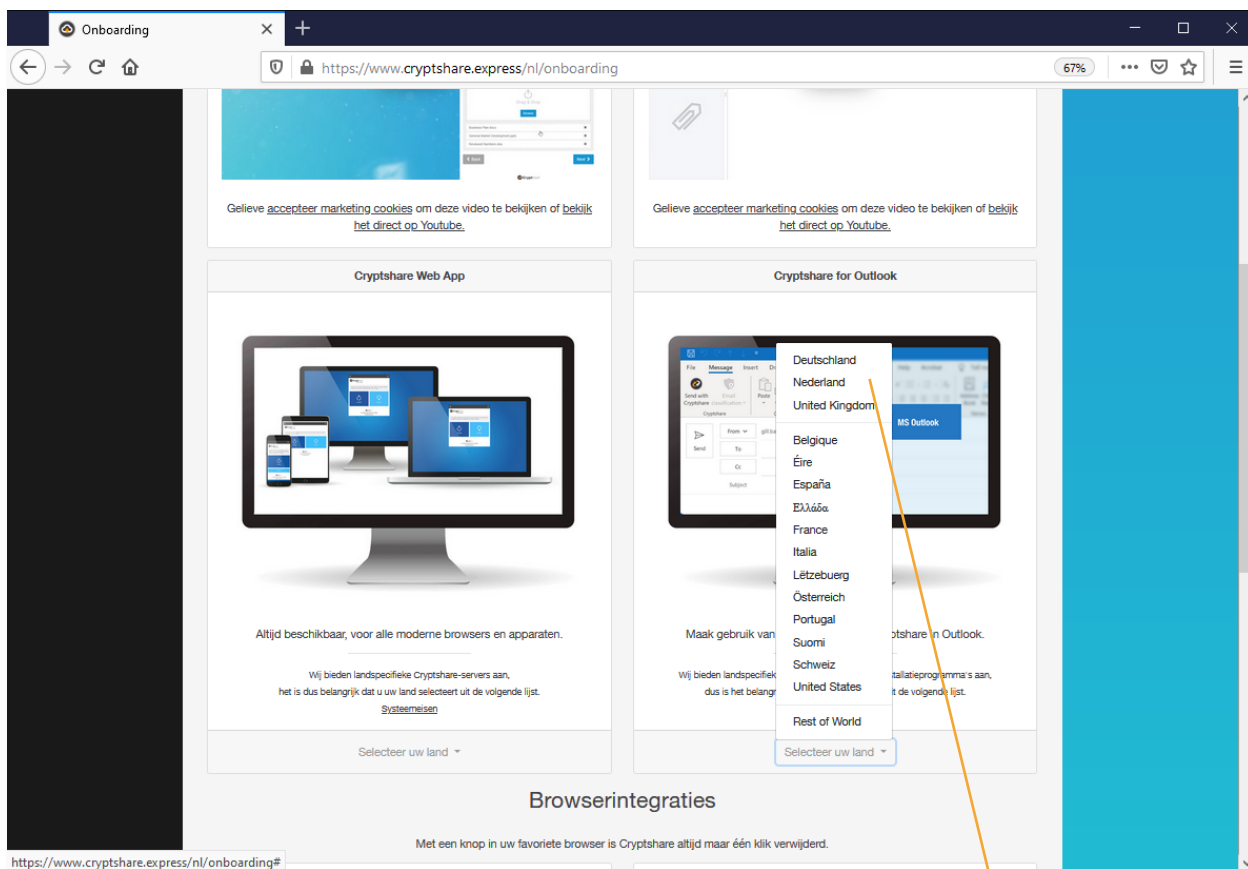
Stap 1

Navigeer naar
"Cryptshare gebruiken"

Stap 2

Scroll naar beneden

Hier vindt u het installatieprogramma voor "Cryptshare for Office 365 & Outlook":



Stap 3

Klik op de afbeelding om de installateur te downloaden

Stap 4

Voer dan het gedownloade bestand uit

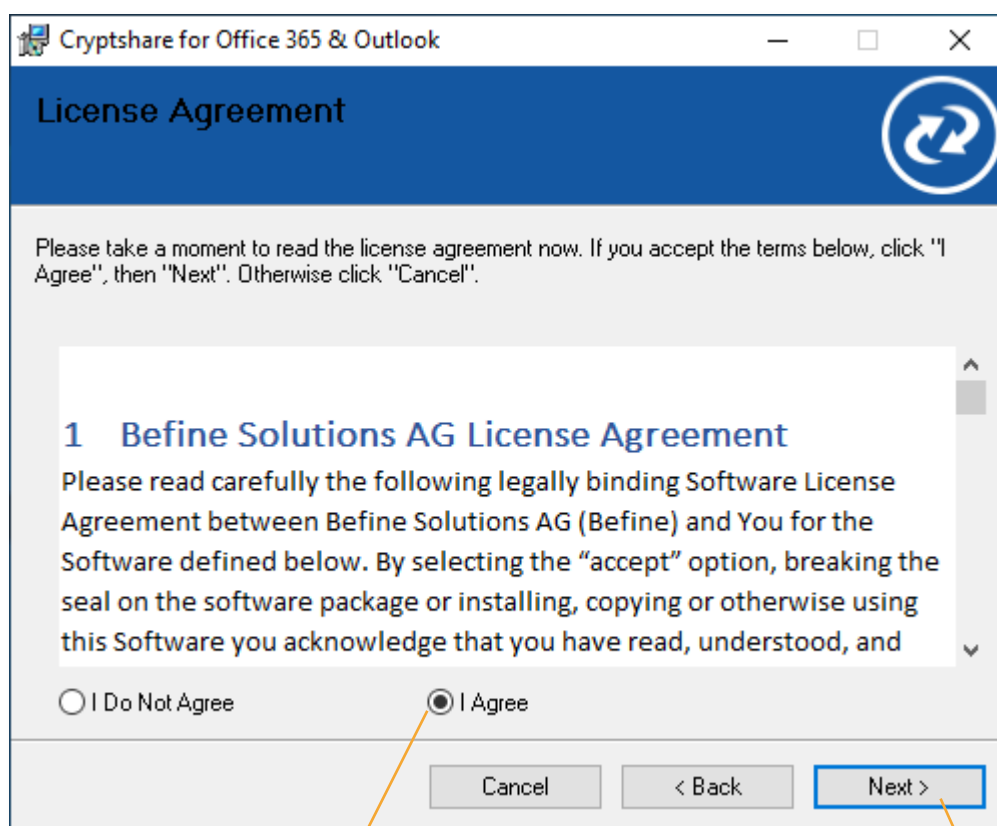
Het installatiebestand wordt geopend:



Stap 5

Klik op „Next“

De licentieovereenkomst wordt weergegeven. Lees het zorgvuldig door en accepteer het dan om verder te gaan met de installatie:



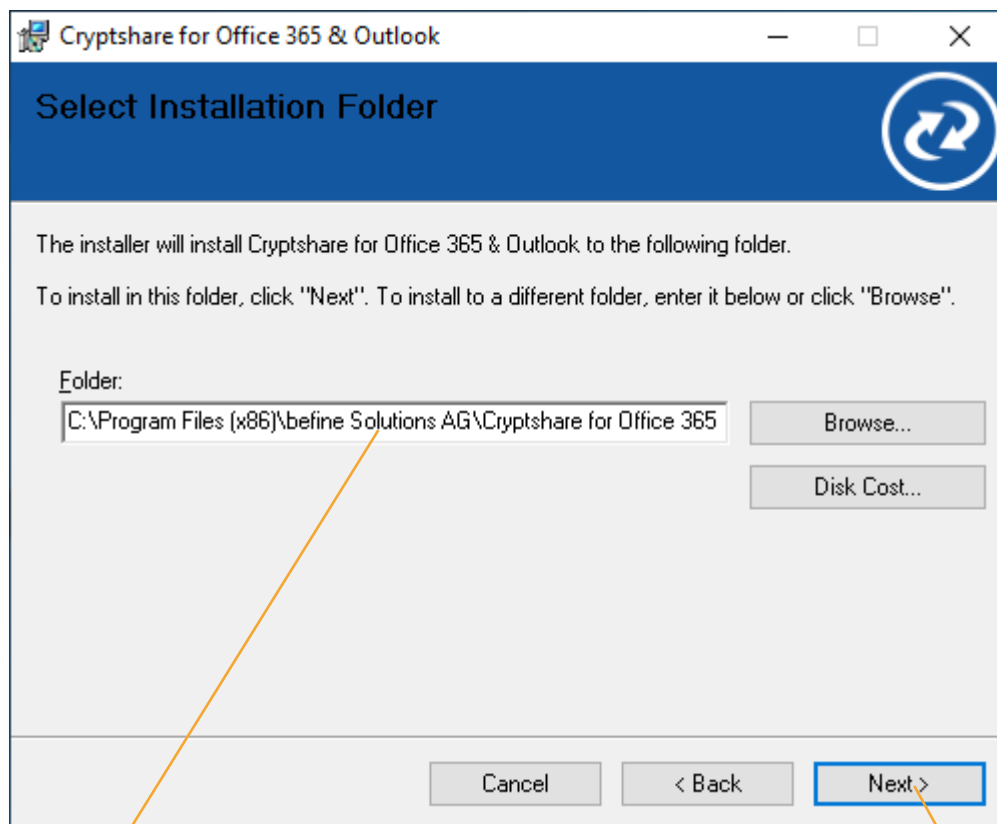
Stap 6

Instemmen met de
licentieovereenkomst

Stap 7

Klik op „Next“

Selecteer de installatiemap:



Stap 8

Definieer het bestandspad
voor de installatie

Stap 9

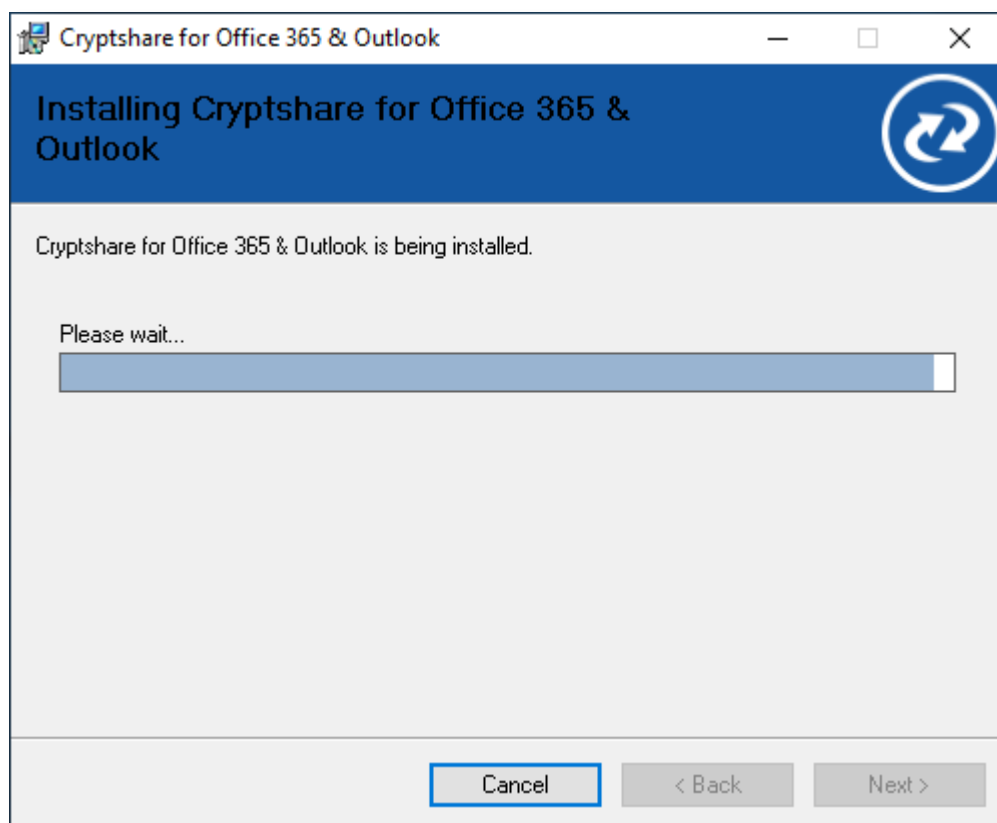
Klik op „Next“

Dit bericht kan verschijnen:

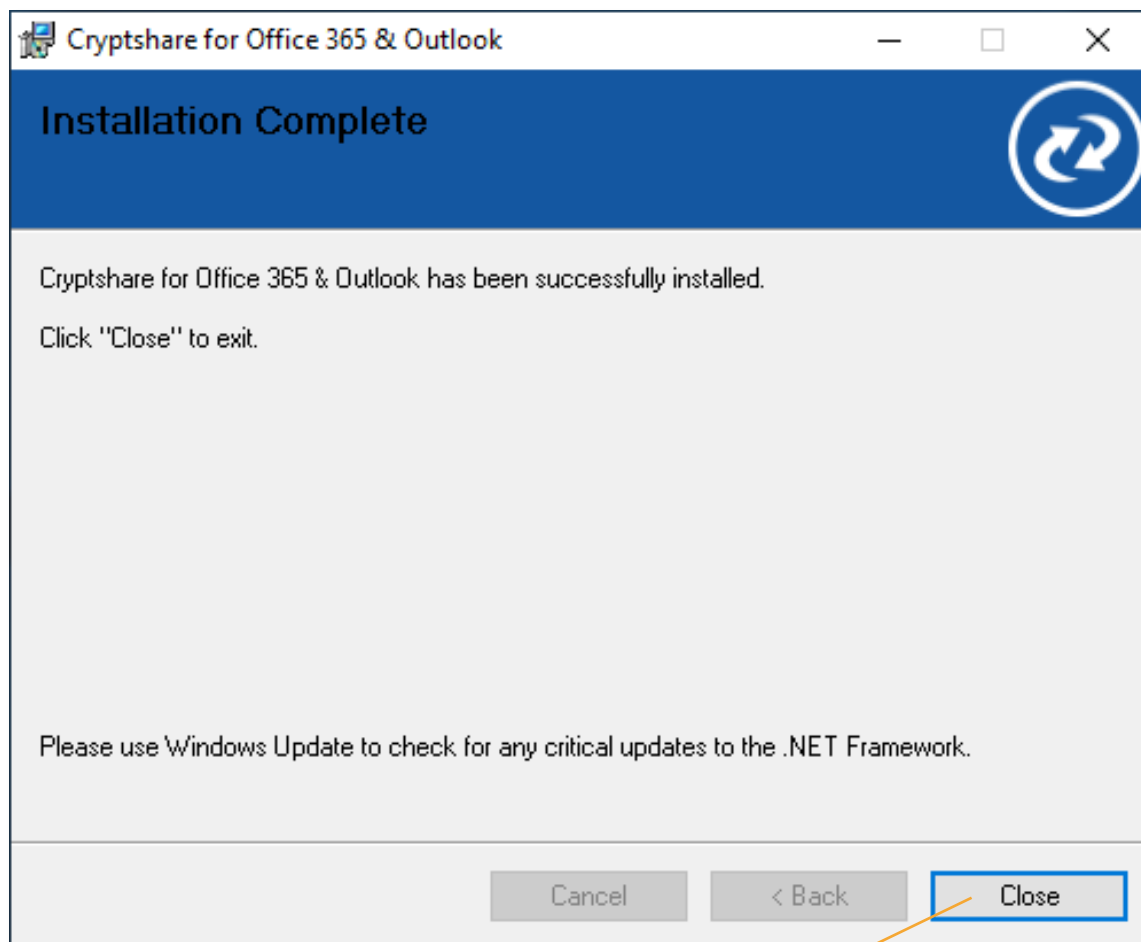


Stap 10
Bevestig met "Ja"

De add-in is geïnstalleerd:



De installatie was klaar:



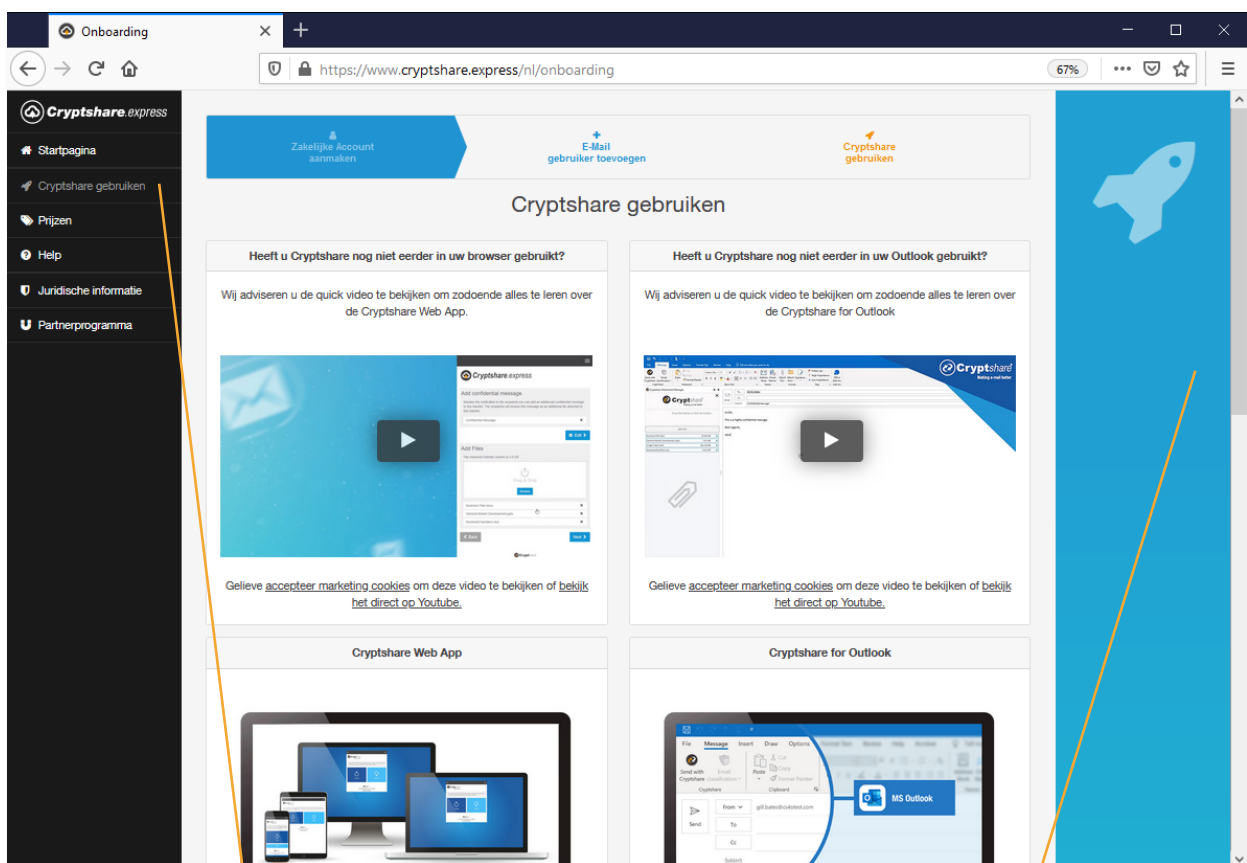
Stap 11

Klik op „Close“

Een browserintegratie installeren

Met een pictogram in uw favoriete browser is Cryptshare altijd slechts een klik verwijderd.

Om Cryptshare.express eenvoudig en veilig als browserintegratie te kunnen gebruiken, logt u in met uw bedrijfsaccount in het login-gedeelte in en navigeert u naar het tabblad "Cryptshare gebruiken". Als alternatief kunt u ook deze link oproepen: <https://www.cryptshare.express/nl/onboarding>



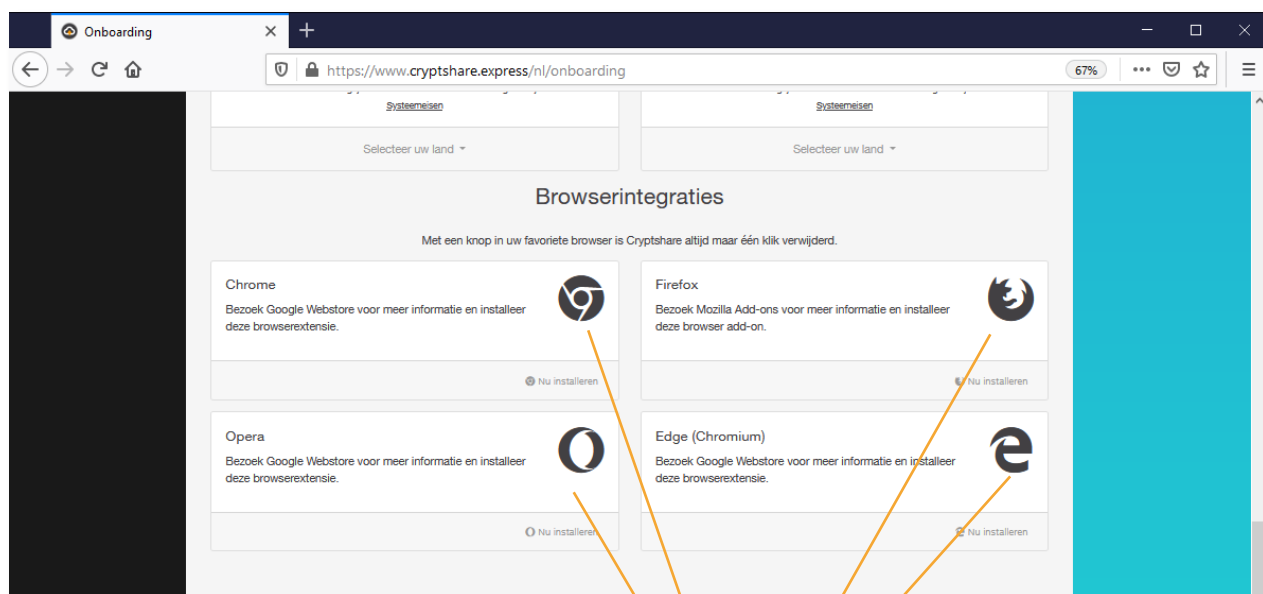
Stap 1

Navigeer naar "Cryptshare gebruiken"

Stap 2

Scroll naar beneden

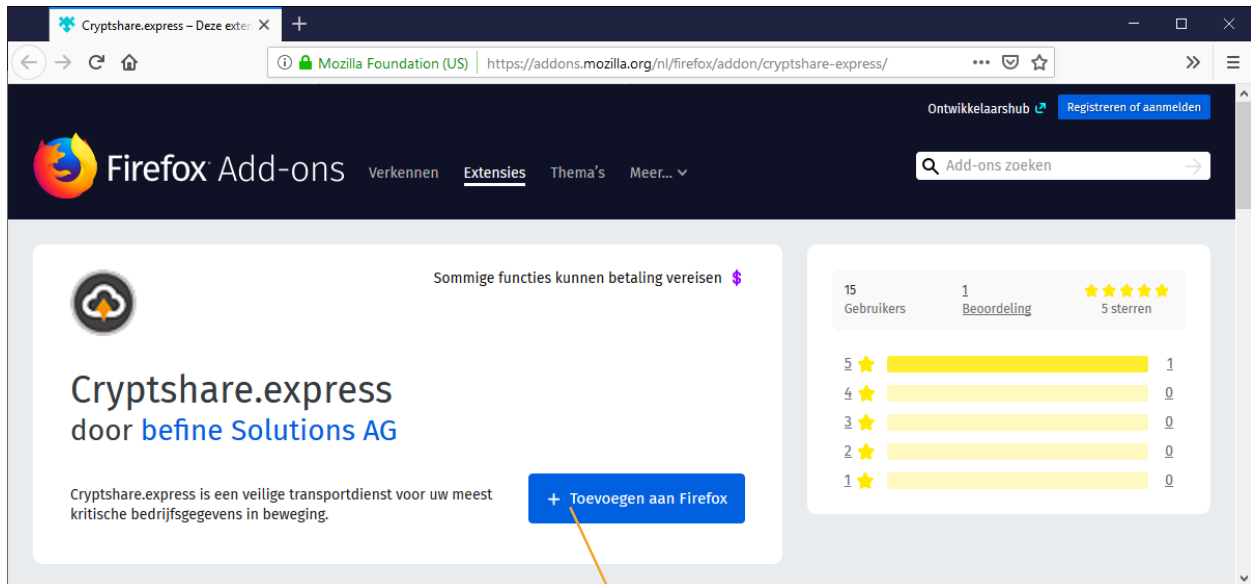
Om een van de beschikbare integraties te installeren, klikt u op de juiste link. U wordt dan doorgestuurd naar de externe pagina voor extensies van de betreffende browser:



Stap 3

Selecteer de integratie voor uw browser en
klik op de betreffende afbeelding

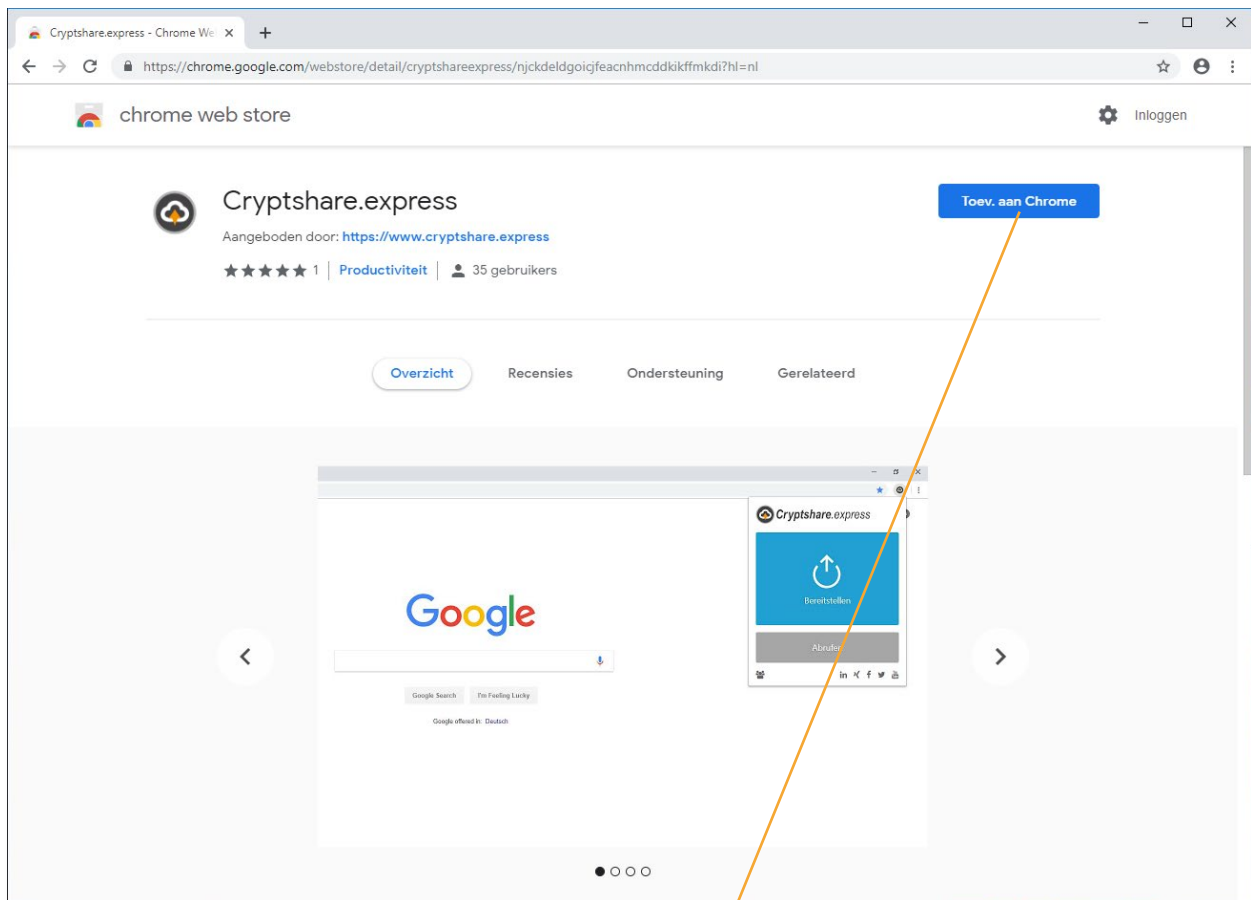
Hier ziet u de pagina voor Firefox-extensies:



Stap 4

Klik op "Toevoegen aan Firefox" om de browserintegratie te installeren

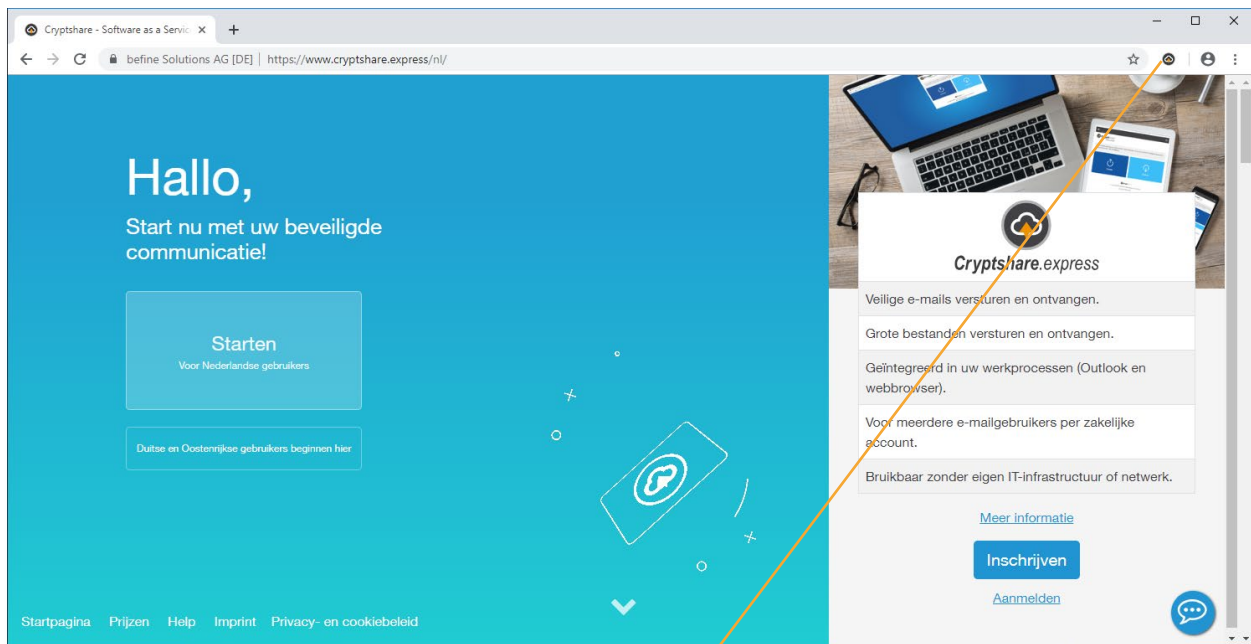
Hier ziet u de pagina voor uitbreidingen van Chrome en Opera:



Stap 5

Klik op "Toev. aan Chrome" om de browserintegratie te installeren

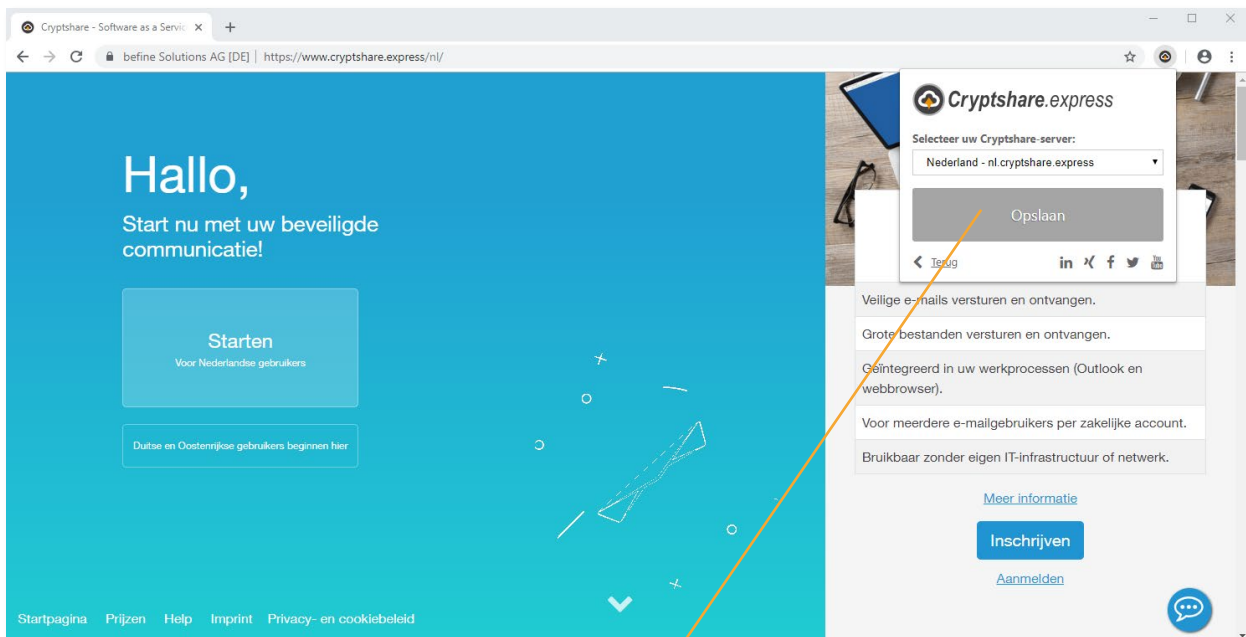
Zodra u de integratie hebt geïnstalleerd, verschijnt het pictogram in uw browser:



Stap 6

Klik op het icoontje

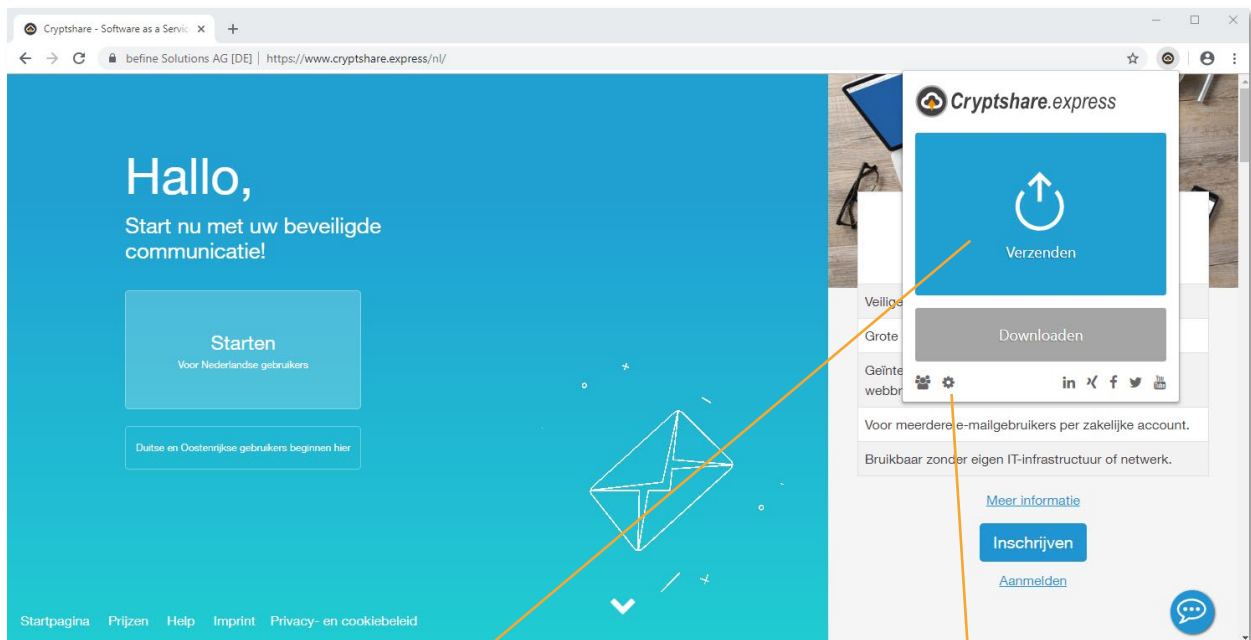
Wanneer u Cryptshare.express voor de eerste keer gebruikt, wordt u gevraagd met welke server u wilt werken.



Stap 7

Selecteer de juiste server en klik op "Opslaan"

We hebben het gedaan! Nu kunt u op elk moment met één klik toegang krijgen tot Cryptshare.express.



Stap 8

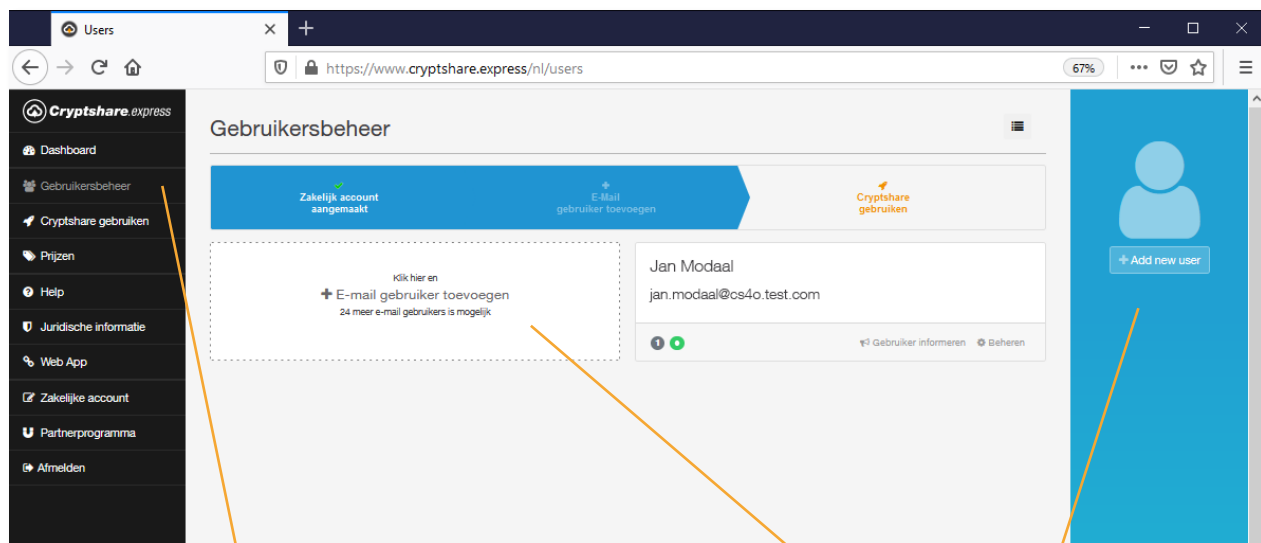
Klik op "Verzenden" om direct naar de Web App te gaan

Hier kunt u de geselecteerde server wijzigen indien nodig

Meer gebruikers toevoegen

U kunt op elk moment tot 25 gebruikers aanmaken en beheren onder uw bedrijfsaccount.

U kunt meer toevoegen door in te loggen met uw bedrijfsaccount op <https://www.cryptshare.express/nl/sign-in>, vervolgens naar "Gebruikersbeheer" te gaan en op "E-mail gebruiker toevoegen" te klikken:



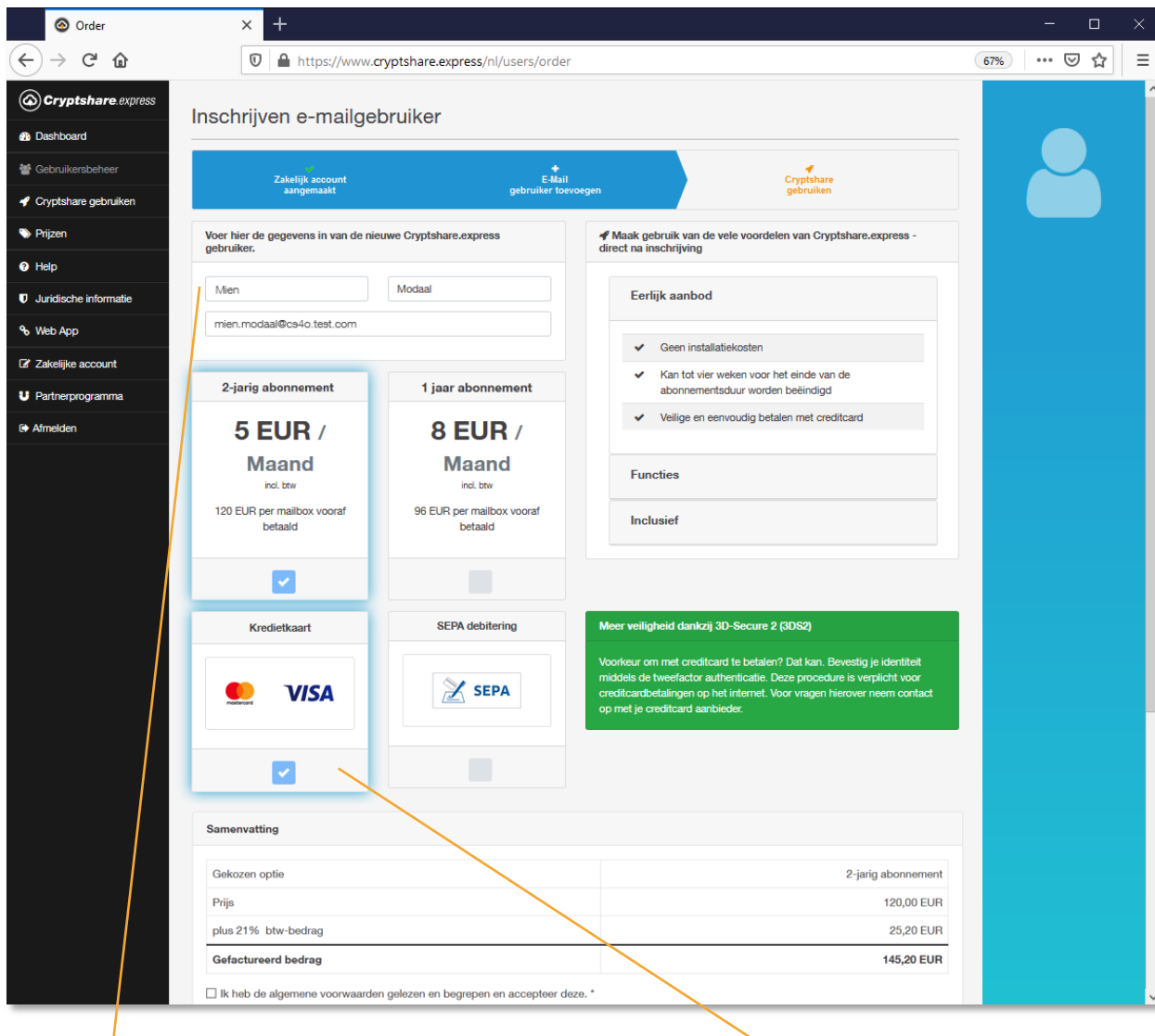
Stap 1

Navigeer naar de pagina
"Gebruikersbeheer"

Stap 2

Klik op "E-mail gebruiker
toevoegen"
OF
in de rechterkolom op
"Add new user"

Hier ziet u het bestelformulier voor een andere gebruiker:



Inschrijven e-mailgebruiker

Zakelijk account aangemaakt | E-Mail gebruiker toevoegen | Cryptshare gebruiken

Voer hier de gegevens in van de nieuwe Cryptshare.express gebruiker.

Mien | Modaal
mien.modaal@cs4o.test.com

2-jarig abonnement
5 EUR / Maand
incl. btw
120 EUR per mailbox vooraf betaald

1 jaar abonnement
8 EUR / Maand
incl. btw
96 EUR per mailbox vooraf betaald

Kredietkaart
Mastercard | VISA

SEPA debitering
SEPA

Eerlijk aanbod

- ✓ Geen installatiekosten
- ✓ Kan tot vier weken voor het einde van de abonnementsduur worden beëindigd
- ✓ Veilige en eenvoudig betalen met creditcard

Functies

Inclusief

Meer veiligheid dankzij 3D-Secure 2 (3DS2)

Voorkeur om met creditcard te betalen? Dat kan. Bevestig je identiteit middels de tweefactor authenticatie. Deze procedure is verplicht voor creditcardbetalingen op het internet. Voor vragen hierover neem contact op met je creditcard aanbieder.

Samenvatting

Gekozen optie	2-jarig abonnement
Prijs	120,00 EUR
plus 21% btw-bedrag	25,20 EUR
Gefactureerd bedrag	145,20 EUR

☐ Ik heb de algemene voorwaarden gelezen en begrepen en accepteer deze. *

Stap 3

Voer de gegevens van uw nieuwe gebruiker in

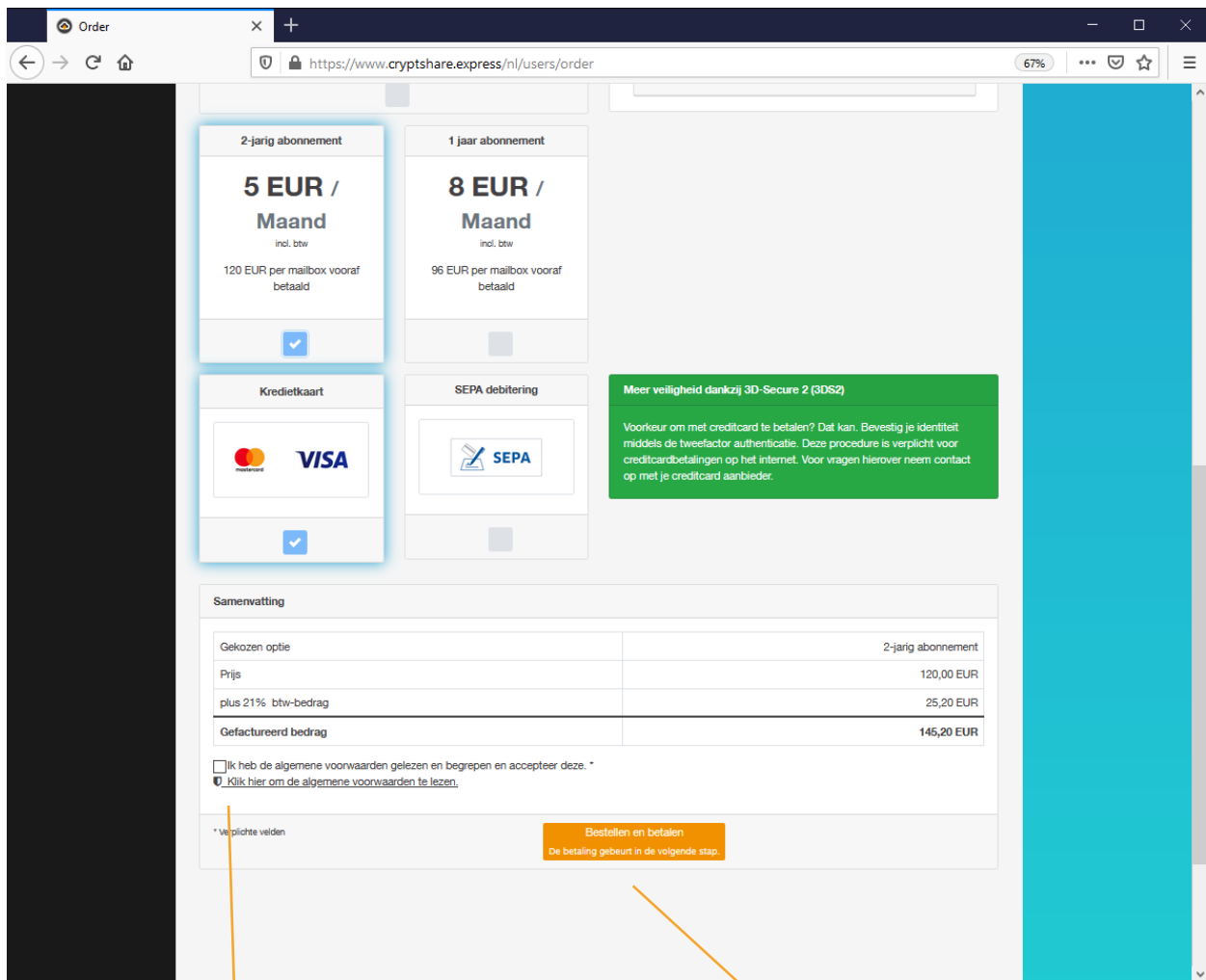
Stap 4

Kies een betaalmethode

Stap 5

Scroll naar beneden

Onderaan de pagina vindt u een samenvatting:



The screenshot shows the 'Order' page on the Cryptshare.express website. It features two subscription options: a 2-year subscription for 5 EUR/month (120 EUR upfront) and a 1-year subscription for 8 EUR/month (96 EUR upfront). Below these are payment methods: Creditcard (Mastercard, Visa) and SEPA debiting. A green box highlights the security of 3D-Secure 2. At the bottom, a 'Samenvatting' (Summary) table is displayed, followed by a checkbox for accepting terms and conditions and a 'Bestellen en betalen' button.

Samenvatting	
Gekozen optie	2-jarig abonnement
Prijs	120,00 EUR
plus 21% btw-bedrag	25,20 EUR
Gefactureerd bedrag	145,20 EUR

☐ Ik heb de algemene voorwaarden gelezen en begrepen en accepteer deze. *

[Klik hier om de algemene voorwaarden te lezen.](#)

* Verplichte velden

Bestellen en betalen
De betaling gebeurt in de volgende stap.

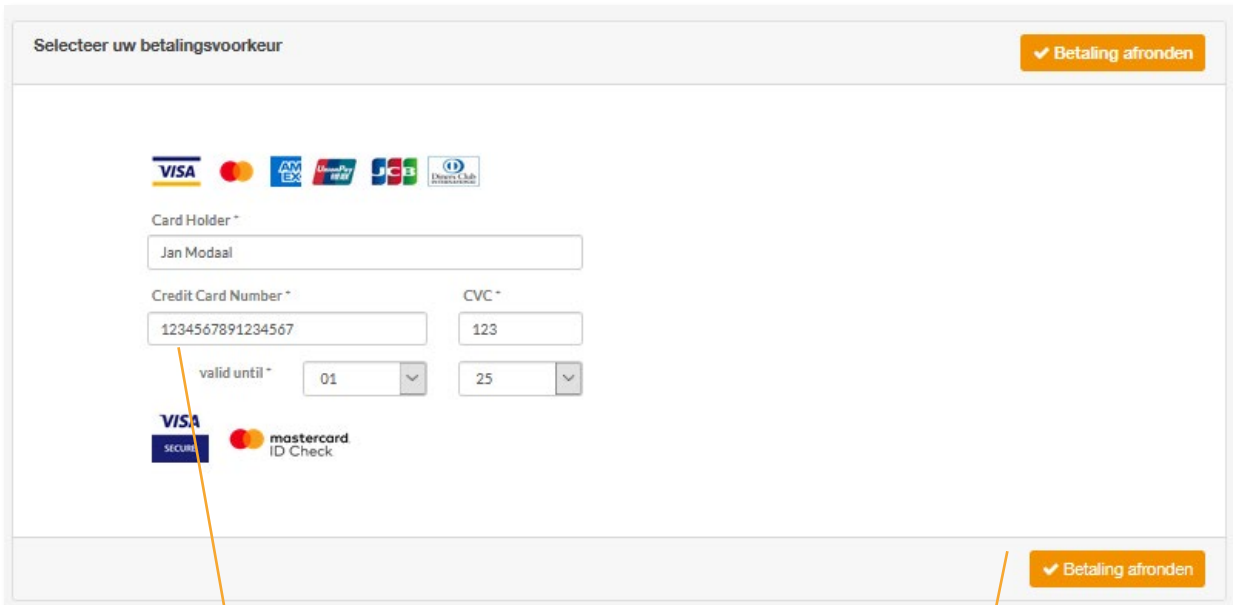
Stap 6

Accepteer de
algemene voorwaarden

Stap 7

Klik vervolgens op
"Bestellen en betalen"

Daarna heeft u de mogelijkheid om te kiezen tussen de verschillende betaalmethoden. Hier ziet u de betaalmethode creditcard:



Selecteer uw betalingsvoorkeur

✓ Betaling afronden

VISA, Mastercard, AMEX, Discover, JCB, Diners Club

Card Holder *

Jan Modaal

Credit Card Number *

1234567891234567

CVC *

123

valid until *

01 25

VISA SECURE, Mastercard ID Check

✓ Betaling afronden

Stap 8

Vul hier uw
betalingsgegevens in

Stap 9

Klik op "Betaling afronden"

Hier ziet u de betaalmethode automatische incasso:

Selecteer uw betalingsvoorkeur ✓ Betaling afronden

Account Holder *

Jan Modaal

IBAN *

NL18ABNA0484869868

BIC

INGDDEFF

☒ I confirm the SEPA direct debit mandate

By signing this mandate form, you authorise
(A) Cryptshare AG to send instructions to your bank to debit your account and
(B) your bank to debit your account in accordance with the instructions from Cryptshare AG.
As part of your rights, you are entitled to a refund from your bank under the terms and conditions of your agreement with your bank. A refund must be claimed within 8 weeks starting from the date on which your account was debited.

✓ Betaling afronden

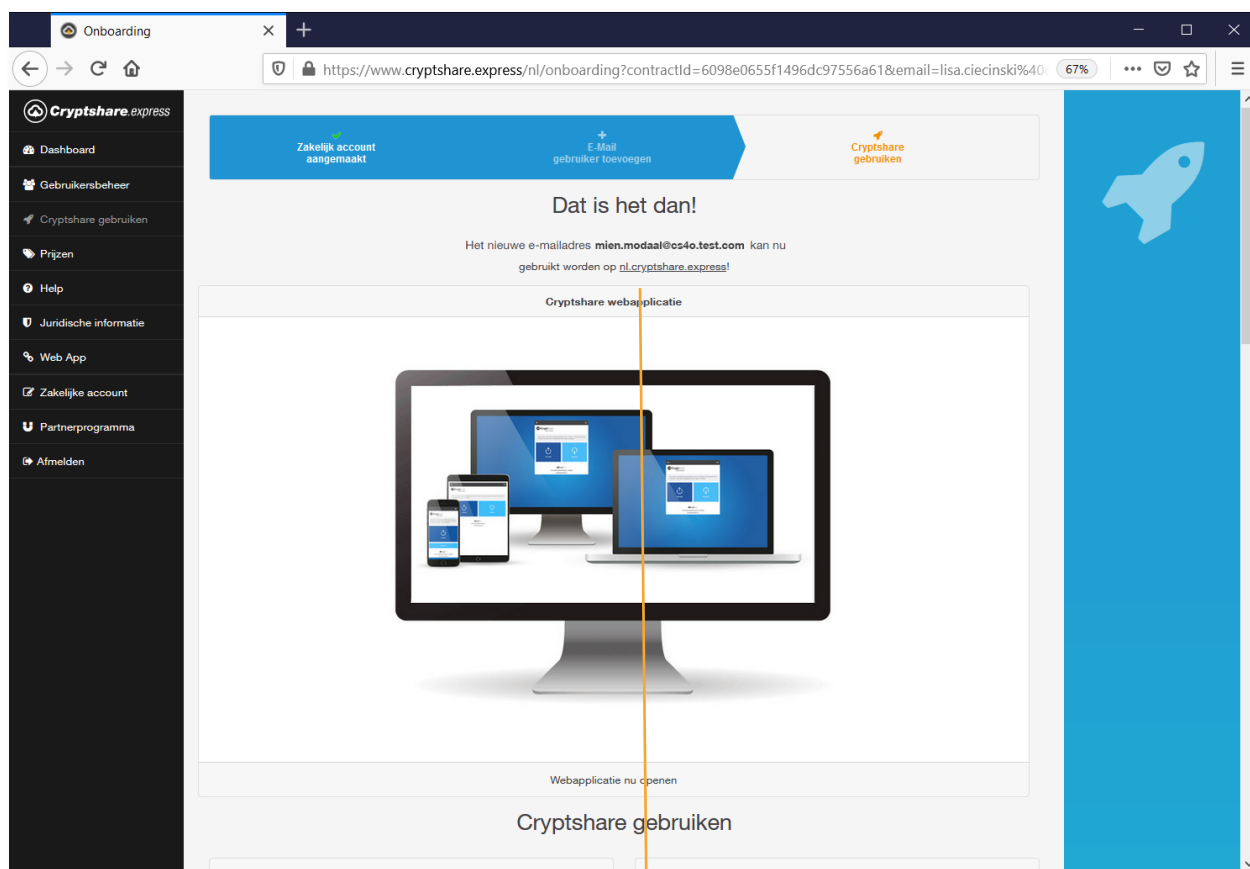
Stap 6

Vul hier uw
betalingsgegevens in

Stap 7

Klik op "Betaling afronden"

We hebben het gedaan! U kunt nu uw nieuwe gebruiker informeren over de implementatie:

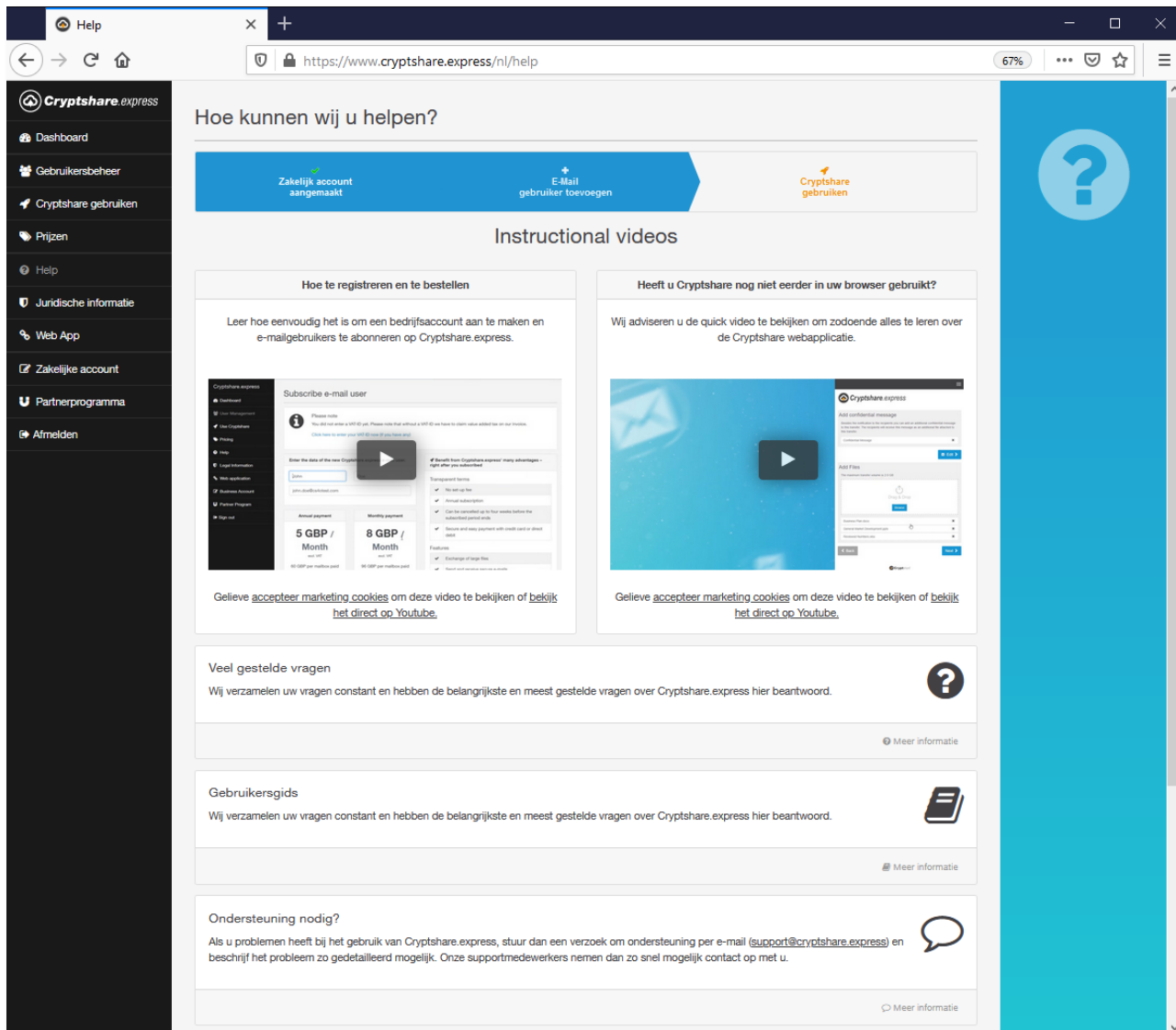


Stap 8

Informeer uw gebruiker over zijn
nieuwe mogelijkheden met
Cryptshare.express

Hulp krijgen

Als u nog vragen heeft of meer informatie nodig heeft, kunt u altijd de antwoorden en handleidingen in onze Help sectie raadplegen:



The screenshot shows the Cryptshare.express Help page in a web browser. The page has a dark sidebar on the left with navigation links: Dashboard, Gebruikersbeheer, Cryptshare gebruiken, Prijzen, Help, Juridische informatie, Web App, Zakelijke account, Partnerprogramma, and Afmelden. The main content area is titled 'Hoe kunnen wij u helpen?' and features three main sections:

- Instructional videos:**
 - Hoe te registreren en te bestellen:** Includes a video titled 'Subscribe e-mail user' showing the registration process. Below the video, it says: 'Leer hoe eenvoudig het is om een bedrijfsaccount aan te maken en e-mailgebruikers te abonneren op Cryptshare.express.'
 - Heeft u Cryptshare nog niet eerder in uw browser gebruikt?:** Includes a video titled 'Add confidential message' showing how to use the web application. Below the video, it says: 'Wij adviseren u de quick video te bekijken om zodoende alles te leren over de Cryptshare webapplicatie.'
- Veel gestelde vragen:** A section with a question mark icon, stating: 'Wij verzamelen uw vragen constant en hebben de belangrijkste en meest gestelde vragen over Cryptshare.express hier beantwoord.' It includes a 'Meer informatie' link.
- Gebruikersgids:** A section with a book icon, stating: 'Wij verzamelen uw vragen constant en hebben de belangrijkste en meest gestelde vragen over Cryptshare.express hier beantwoord.' It includes a 'Meer informatie' link.
- Ondersteuning nodig?:** A section with a speech bubble icon, stating: 'Als u problemen heeft bij het gebruik van Cryptshare.express, stuur dan een verzoek om ondersteuning per e-mail (support@cryptshare.express) en beschrijf het probleem zo gedetailleerd mogelijk. Onze supportmedewerkers nemen dan zo snel mogelijk contact op met u.' It includes a 'Meer informatie' link.

At the top of the main content area, there are three buttons: 'Zakelijk account aangemaakt', 'E-Mail gebruiker toevoegen', and 'Cryptshare gebruiken'. A large blue question mark icon is visible on the right side of the page.

Equinox GmbH

Bismarckallee. 9

79098 Freiburg

Germany

E-Mail: support@cryptshare.express

Web: www.cryptshare.express

Register Court Freiburg HRB 5351

Managing Director: Wolfgang Schuler

VAT ID: DE187235063

© 2023 Equinox GmbH

Status: May 2023